



COMISIÓN ESTATAL DE CONCILIACIÓN Y ARBITRAJE MÉDICO DEL ESTADO DE CHIAPAS



CUENTA PÚBLICA PRESUPUESTAL
TERCER TRIMESTRE 2023

2.1.1.2.1.350

**INFORMACIÓN ARMONIZADA
CONAC**

**ESTADOS E INFORMES
PRESUPUESTARIOS**



Gobierno Constitucional del Estado de Chiapas

Comisión Estatal de Conciliación y Arbitraje Médico del

Estado de Chiapas

Sistema Contable 2023

Estado Analítico de Ingresos

Del 10 de Enero al 30 de Septiembre de 2023

Fecha:

Página 1 de 1
19/10/2023

RUBRO DE INGRESOS	ESTIMADO	AMPLIACIONES Y REDUCCIONES	MODIFICADO	DEVENGADO	RECAUDADO	DIFERENCIA (RECAUDADO - ESTIMADO)
Impuestos	0.00	0.00	0.00	0.00	0.00	0.00
Cuotas y Aportaciones de Seguridad Social	0.00	0.00	0.00	0.00	0.00	0.00
Contribuciones de Mejoras	0.00	0.00	0.00	0.00	0.00	0.00
Derechos	0.00	0.00	0.00	0.00	0.00	0.00
Productos	0.00	0.00	0.00	0.00	0.00	0.00
Aprovechamientos	0.00	0.00	0.00	0.00	0.00	0.00
Ingresos por Venta de Bienes, Prestación de Servicios y Otros	0.00	0.00	0.00	0.00	0.00	0.00
Participaciones, Aportaciones, Convenios, Incentivos	0.00	0.00	0.00	0.00	0.00	0.00
Derivados de la Colaboración Fiscal y Fondos Distintos	0.00	0.00	0.00	0.00	0.00	0.00
de Aportaciones	0.00	0.00	0.00	0.00	0.00	0.00
Transferencias, Asignaciones, Subsidios y Subvenciones, y Pensiones y Jubilaciones	0.00	0.00	0.00	0.00	0.00	0.00
Ingresos Derivados de Financiamientos	0.00	0.00	0.00	0.00	0.00	0.00
Total	5,533,139.28	753,874.09	6,287,013.37	4,164,522.97	4,164,522.97	(1,368,616.31)
Ingresos Excedentes						

RUBRO DE INGRESOS	ESTIMADO	AMPLIACIONES Y REDUCCIONES	MODIFICADO	DEVENGADO	RECAUDADO	DIFERENCIA (RECAUDADO - ESTIMADO)
Municipios	0.00	0.00	0.00	0.00	0.00	0.00
Impuestos	0.00	0.00	0.00	0.00	0.00	0.00
Cuotas y Aportaciones de Seguridad Social	0.00	0.00	0.00	0.00	0.00	0.00
Contribuciones de Mejoras	0.00	0.00	0.00	0.00	0.00	0.00
Derechos	0.00	0.00	0.00	0.00	0.00	0.00
Productos	0.00	0.00	0.00	0.00	0.00	0.00
Aprovechamientos	0.00	0.00	0.00	0.00	0.00	0.00
Participaciones, Aportaciones, Convenios, Incentivos	0.00	0.00	0.00	0.00	0.00	0.00
Derivados de la Colaboración Fiscal y Fondos Distintos	0.00	0.00	0.00	0.00	0.00	0.00
de Aportaciones	0.00	0.00	0.00	0.00	0.00	0.00
Transferencias, Asignaciones, Subsidios y Subvenciones, y Pensiones y Jubilaciones	0.00	0.00	0.00	0.00	0.00	0.00
Ingresos de los Entes públicos de los Poderes Legislativo y Judicial, de los Organos Autónomos y del Sector Parastatal o Paramunicipal, así como de las Empresas Productivas del Estado	5,533,139.28	753,874.09	6,287,013.37	4,164,522.97	4,164,522.97	(1,368,616.31)
Ingresos Derivados de Financiamientos	0.00	0.00	0.00	0.00	0.00	0.00
Ingresos Derivados de Servicios	0.00	0.00	0.00	0.00	0.00	0.00
Y Otros Ingresos	0.00	0.00	0.00	0.00	0.00	0.00
Transferencias, Asignaciones, Subsidios y Subvenciones, y Pensiones y Jubilaciones	0.00	0.00	0.00	0.00	0.00	0.00
Ingresos Derivados de Financiamientos	0.00	0.00	0.00	0.00	0.00	0.00
Total	5,533,139.28	753,874.09	6,287,013.37	4,164,522.97	4,164,522.97	(1,368,616.31)
Ingresos Excedentes						

Lic. Jessica Crystabel Silvestre Bonifaz

Dr. Ariosto Coutiño Niño
Comisionado Estatal

"Bajo protesta de decir verdad declaramos que los Estados Financieros y sus notas, son razonablemente correctos y son responsabilidad del emisor".



GOBIERNO DEL ESTADO DE CHIAPAS
RAMO O DEPENDENCIA: Comisión Estatal de Conciliación y Arbitraje Médico del Estado de Chiapas
ESTADO ANALÍTICO DEL EJERCICIO DEL PRESUPUESTO DE EGRESOS CLASIFICACIÓN POR OBJETO DEL GASTO
(CAPÍTULOS Y CONCEPTOS)
DEL 1 DE ENERO AL 30 DE SEPTIEMBRE DE 2023

(Pesos)

RPA-1

CAPG	CG	DESCRIPCIÓN	PRESUPUESTO DE EGRESOS					SUREJERCICIO
			APROBADO	AMPLIACIONES -REDUCCIONES	MODIFICADO	DEVENGADO	PAGADO	
1000		Servicios Personales.	4,378,974.64	145,037.08	4,524,011.72	2,780,647.63	2,597,495.83	1,743,364.09
1100		Remuneraciones al Personal de Carácter Permanente.	1,590,051.00	69,792.24	1,659,843.24	1,255,128.27	1,142,603.17	404,714.97
1300		Remuneraciones Adicionales y Especiales.	2,010,693.91	44,048.98	2,054,742.89	1,095,778.87	1,049,625.17	958,966.02
1400		Seguridad Social.	334,209.73	11,215.86	345,425.59	52,697.99	52,697.99	292,727.60
1500		Otras Prestaciones Sociales y Económicas.	335,520.00	19,980.00	355,500.00	268,544.50	250,769.50	86,955.50
1700		Pago de Estímulos a Servidores Públicos.	108,500.00	0.00	108,500.00	108,500.00	101,800.00	0.00
2000		Materiales y Suministros.	206,044.39	154,615.01	360,659.40	191,898.56	191,795.09	168,760.84
2100		Materiales de Administración, Emisión de Documentos y Artículos Oficiales.	170,360.24	108,691.80	279,052.04	143,268.05	143,164.58	135,783.99
2200		Alimentos y Utensilios.	10,783.96	26,976.74	37,760.70	23,880.19	23,880.19	13,880.51
2500		Productos Químicos, Farmacéuticos y de Laboratorio.	6,951.54	5,443.19	12,394.73	8,500.02	8,500.02	3,894.71
2700		Vestuario, Blancos, Prendas de Protección y Artículos Deportivos.	13,654.87	10,996.39	24,651.26	9,500.05	9,500.05	15,151.21
2900		Herramientas, Refacciones y Accesorios Menores.	4,293.78	2,506.89	6,800.67	6,750.25	6,750.25	50.42
3000		Servicios Generales.	948,120.25	454,222.00	1,402,342.25	704,908.51	703,887.28	697,433.74
3100		Servicios Básicos.	87,470.19	13,238.82	100,709.01	52,443.53	52,443.53	48,265.48
3200		Servicios de Arrendamiento.	228,152.48	-27,549.98	200,602.50	107,368.80	106,472.57	93,233.70
3300		Servicios Profesionales, Científicos, Técnicos y Otros Servicios.	195,686.04	32,518.37	228,204.41	156,217.53	156,092.53	71,985.88
3400		Servicios Financieros, Bancarios y Comerciales.	0.00	6,000.00	6,000.00	0.00	0.00	6,000.00
3500		Servicios de Instalación, Reparación, Mantenimiento y Conservación.	125,714.92	100,344.72	226,059.64	76,370.16	76,370.16	149,689.48
3600		Servicios de Comunicación Social y Publicidad.	0.00	43,294.00	43,294.00	21,344.00	21,344.00	21,950.00
3700		Servicios de Traslado y Viáticos.	225,381.52	283,539.06	508,920.58	279,564.21	279,564.21	229,356.37
3900		Otros Servicios Generales.	85,715.10	2,837.01	88,552.11	11,600.28	11,600.28	76,951.83
TOTAL DEL GASTO:			5,533,139.28	753,874.09	6,287,013.37	3,677,454.70	3,493,178.20	2,609,558.67

B

A



GOBIERNO DEL ESTADO DE CHIAPAS

RAMO O DEPENDENCIA: Comisión Estatal de Conciliación y Arbitraje Médico del Estado de Chiapas
ESTADO ANALITICO DEL EJERCICIO DEL PRESUPUESTO DE EGRESOS CLASIFICACIÓN ECONÓMICA POR TIPO
DE GASTO
DEL 1 DE ENERO AL 30 DE SEPTIEMBRE DE 2023

(Pesos)

RPA-2

CONCEPTO	PRESUPUESTO DE EGRESOS					
	AFROBADO	AMPLIACIONES - REDUCCIONES	MODIFICADO	DEVENGADO	PAGADO	SUB EJERCICIO
GASTO CORRIENTE	5,533,139.28	753,874.09	6,287,013.37	3,677,454.70	3,493,178.20	2,609,558.67
GASTO DE CAPITAL	0.00	0.00	0.00	0.00	0.00	0.00
AMORTIZACIÓN DE LA DEUDA Y DISMINUCIÓN DE PASIVOS	0.00	0.00	0.00	0.00	0.00	0.00
PENSIONES Y JUBILACIONES	0.00	0.00	0.00	0.00	0.00	0.00
PARTICIPACIONES	0.00	0.00	0.00	0.00	0.00	0.00
TOTAL DEL GASTO:	5,533,139.28	753,874.09	6,287,013.37	3,677,454.70	3,493,178.20	2,609,558.67

(Handwritten signature and mark)



GOBIERNO CONSTITUCIONAL DEL ESTADO DE CHIAPAS
RAMO O DEPENDENCIA: Comisión Estatal de Conciliación y Arbitraje Médico del Estado de Chiapas
ESTADO ANALÍTICO DEL EJERCICIO DEL PRESUPUESTO DE EGRESOS EN CLASIFICACIÓN ADMINISTRATIVA/ORGANISMO
DEL 1 DE ENERO AL 30 DE SEPTIEMBRE DE 2023

(Pesos)

RPA-3

CONCEPTO	PRESUPUESTO DE EGRESOS					
	APROBADO	AMPLIACIONES - REDUCCIONES	MODIFICADO	DEVENGADO	PAGADO	SUB EJERCICIO
TOTAL	5,533,139.28	753,874.09	6,287,013.37	3,677,454.70	3,493,178.20	2,609,558.67
ENTIDADES PARAESTATALES Y FIDEICOMISOS NO EMPRESARIALES	5,533,139.28	753,874.09	6,287,013.37	3,677,454.70	3,493,178.20	2,609,558.67
Comisión Estatal de Conciliación y Arbitraje Médico del Estado de Chiapas	5,533,139.28	753,874.09	6,287,013.37	3,677,454.70	3,493,178.20	2,609,558.67

f e



GOBIERNO CONSTITUCIONAL DEL ESTADO DE CHIAPAS
RAMO O DEPENDENCIA: Comisión Estatal de Conciliación y Arbitraje Médico del Estado de Chiapas
ESTADO ANALITICO DEL EJERCICIO DEL PRESUPUESTO DE EGRESOS EN CLASIFICACIÓN ADMINISTRATIVA/PODERES

DEL 1 DE ENERO AL 30 DE SEPTIEMBRE DE 2023

(Pesos)

RPA-4

CONCEPTO	PRESUPUESTO DE EGRESOS					SUB EJERCICIO
	APROBADO	AMPLIACIONES - REDUCCIONES	MODIFICADO	DEVENGADO	PAGADO	
PODER EJECUTIVO						NO APLICA
PODER LEGISLATIVO						NO APLICA
PODER JUDICIAL						NO APLICA
ORGANOS AUTONOMOS						NO APLICA

4 0



GOBIERNO CONSTITUCIONAL DEL ESTADO DE CHIAPAS
RAMO O DEPENDENCIA: Comisión Estatal de Conciliación y Arbitraje Médico del Estado de Chiapas
ESTADO ANALITICO DEL EJERCICIO DEL PRESUPUESTO DE EGRESOS EN CLASIFICACIÓN ADMINISTRATIVA/ENTIDADES
DEL 1 DE ENERO AL 30 DE SEPTIEMBRE DE 2023

(Pesos)

RPA-5

CONCEPTO	PRESUPUESTO DE EGRESOS					
	APROBADO	AMPLIACIONES - REDUCCIONES	MODIFICADO	DEVENGADO	PAGADO	SUB EJERCICIO
TOTAL	5,533,139.28	753,874.09	6,287,013.37	3,677,454.70	3,493,178.20	2,609,558.6
ENTIDADES PARAESTATALES Y FIDELICOMISOS NO EMPRESARIALES	5,533,139.28	753,874.09	6,287,013.37	3,677,454.70	3,493,178.20	2,609,558.6
Comisión Estatal de Conciliación y Arbitraje Médico del Estado de Chiapas	5,533,139.28	753,874.09	6,287,013.37	3,677,454.70	3,493,178.20	2,609,558.6
INSTITUCIONES PUBLICAS DE SEGURIDAD SOCIAL	0.00	0.00	0.00	0.00	0.00	0.01

✱ ⊙



GOBIERNO DEL ESTADO DE CHIAPAS

RAMO O DEPENDENCIA: Comisión Estatal de Conciliación y Arbitraje Médico del Estado de Chiapas

ESTADO ANALÍTICO DEL EJERCICIO DEL PRESUPUESTO DE EGRESOS CLASIFICACIÓN FUNCIONAL (FINALIDAD Y FUNCIÓN)

DEL 1 DE ENERO AL 30 DE SEPTIEMBRE DE 2023

(Pesos)

RPA-6

FI	FU	CONCEPTO	EGRESOS					SUB EJERCICIO
			APROBADO	AMPLIACIONES - REDUCCIONES	MODIFICADO	DEVENGADO	PAGADO	
1	Gobierno		5,533,139.28	753,874.09	6,287,013.37	3,677,454.70	3,493,178.20	2,609,558.67
	1.2	Justicia	5,533,139.28	753,874.09	6,287,013.37	3,677,454.70	3,493,178.20	2,609,558.67
TOTAL DEL GASTO:			5,533,139.28	753,874.09	6,287,013.37	3,677,454.70	3,493,178.20	2,609,558.67

[Handwritten signature]

SISTEMA CONTABLE 2023
 ENDEUDAMIENTO NETO
 DEL 10. DE ENERO AL 30 DE SEPTIEMBRE DE 2023

CRÉDITOS BANCARIOS			
IDENTIFICACIÓN DE CRÉDITO O INSTRUMENTO	CONTRATACIÓN/ COLOCACIÓN	AMORTIZACIÓN	ENDEUDAMIENTO NETO

TOTAL CRÉDITOS BANCARIOS
OTROS INSTRUMENTOS DE DEUDA

NO APLICA

TOTAL OTROS INSTRUMENTOS DE DEUDA
TOTAL

“Bajo protesta de decir verdad declaramos que los Estados Financieros y sus notas, son razonablemente correctos y son responsabilidad del emisor”.

Lic. Jessica Crystabel Silvestre Bonifaz
 Jefe de Unidad de Apoyo Administrativo

Dr. Ariosto Coutiño Niño
 Comisionado Estatal

SISTEMA CONTABLE 2023
 INTERESES DE LA DEUDA
 DEL 10. DE ENERO AL 30 DE SEPTIEMBRE DE 2023

IDENTIFICACIÓN DE CRÉDITO O INSTRUMENTO	DEVENGADO	PAGADO
---	-----------	--------

CRÉDITOS BANCARIOS

TOTAL DE INTERESES DE CRÉDITOS BANCARIOS

OTROS INSTRUMENTOS DE DEUDA

TOTAL DE INTERESES DE OTROS INSTRUMENTOS DE DEUDA

TOTAL

NO APLICA

Lic. Jessica Crystabel Silvestre Bonifaz



Jefe de Unidad de Apoyo Administrativo

Dr. Ariosto Coutiño Niño



Comisionado Estatal

“Bajo protesta de decir verdad declaramos que los Estados Financieros y sus notas, son razonablemente correctos y son responsabilidad del emisor”.



**ESTADOS E INFORMES
PROGRAMÁTICOS**



GOBIERNO DEL ESTADO DE CHIAPAS
RAMO O DEPENDENCIA: Comisión Estatal de Conciliación y Arbitraje Médico del Estado de Chiapas
GASTO POR CATEGORÍA PROGRAMÁTICA
DEL 1 DE ENERO AL 30 DE SEPTIEMBRE DE 2023
(Pesos)

RPA-7

CONCEPTO	PRESUPUESTO DE EGRESOS						
	APROBADO	AMPLIACIONES - REDUCCIONES	MODIFICADO	DEVENGADO	PAGADO	SUB EJERCICIO	
Programas							
Subsidios: Sector Social y Privado o Entidades Federativas y Municipios	679,814.69	0.00	679,814.69	437,473.90	436,971.54	242,340.79	
Otros Subsidios	0.00	0.00	0.00	0.00	0.00	0.00	
Sujetos a Reglas de Operación	0.00	0.00	0.00	0.00	0.00	0.00	
Desempeño de las Funciones Específicas:	679,814.69	0.00	679,814.69	437,473.90	436,971.54	242,340.79	
Funciones de las Fuerzas Armadas (Únicamente Gobierno Federal)	0.00	0.00	0.00	0.00	0.00	0.00	
Planeación, seguimiento y evaluación de políticas públicas	0.00	0.00	0.00	0.00	0.00	0.00	
Prestación de Servicios Públicos	0.00	0.00	0.00	0.00	0.00	0.00	
Promoción y fomento	0.00	0.00	0.00	0.00	0.00	0.00	
Provisión de Bienes Públicos	0.00	0.00	0.00	0.00	0.00	0.00	
Proyectos de Inversión	0.00	0.00	0.00	0.00	0.00	0.00	
Regulación y supervisión	0.00	0.00	0.00	0.00	0.00	0.00	
Administrativos y de Apoyo	0.00	0.00	0.00	0.00	0.00	0.00	
Apoyo a la función pública y al mejoramiento de la gestión	0.00	0.00	0.00	0.00	0.00	0.00	
Apoyo al proceso presupuestario y para mejorar la eficiencia institucional	0.00	0.00	0.00	0.00	0.00	0.00	
Operaciones ajenas	0.00	0.00	0.00	0.00	0.00	0.00	
Compronisos	0.00	0.00	0.00	0.00	0.00	0.00	
Desastres Naturales	0.00	0.00	0.00	0.00	0.00	0.00	
Obligaciones de cumplimiento de resolución jurisdiccional	0.00	0.00	0.00	0.00	0.00	0.00	
Obligaciones	0.00	0.00	0.00	0.00	0.00	0.00	
Aportaciones a fondos de estabilización	0.00	0.00	0.00	0.00	0.00	0.00	
Aportaciones a fondos de inversión y reestructura de pensiones	0.00	0.00	0.00	0.00	0.00	0.00	
Aportaciones a la seguridad social	0.00	0.00	0.00	0.00	0.00	0.00	
Pensiones y jubilaciones	0.00	0.00	0.00	0.00	0.00	0.00	
Programas de Gasto Federalizado (Gobierno Federal)	0.00	0.00	0.00	0.00	0.00	0.00	
Gasto Federalizado	0.00	0.00	0.00	0.00	0.00	0.00	
Participaciones a entidades federativas y municipios	4,853,324.59	753,874.09	5,607,198.68	3,239,980.80	3,056,206.66	2,367,217.88	
Costo financiero, deuda o apoyos a deudores y ahorradores de la banca	0.00	0.00	0.00	0.00	0.00	0.00	
Adeudos de ejercicios fiscales anteriores	0.00	0.00	0.00	0.00	0.00	0.00	
TOTAL DEL GASTO:	5,533,139.28	753,874.09	6,287,013.37	3,677,464.70	3,493,178.20	2,609,558.67	

A

GOBIERNO CONSTITUCIONAL DEL ESTADO DE CHIAPAS
PROGRAMAS Y PROYECTOS DE INVERSIÓN
DEL 1 DE ENERO AL 30 DE SEPTIEMBRE DE 2023

2.1.1.2.1.350 COMISIÓN ESTATAL DE CONCILIACIÓN Y ARBITRAJE MÉDICO DEL ESTADO DE CHIAPAS


FF	RAMO	PF	PROYECTO ESTRATÉGICO	MUNICIPIO / COBERTURA	APROBADO	MODIFICADO	DEVENGADO	PAGADO	AVANCE % DEVENGADO MODIFICADO

NO APLICA

JEFE DE LA UNIDAD DE APOYO ADMINISTRATIVO



LIC. JESSICA CRYSTABEL SILVESTRE BONIFAZ



REINTEGROS FEDERALIZADOS



GOBIERNO CONSTITUCIONAL DEL ESTADO DE CHIAPAS

COMISIÓN ESTATAL DE CONCILIACIÓN Y ARBITRAJE MÉDICO DEL

ESTADO DE CHIAPAS

SISTEMA CONTABLE 2023

FORMATO DEL EJERCICIO Y DESTINO DE GASTO FEDERALIZADO Y REINTEGROS

DEL 1o. DE ENERO AL 30 DE SEPTIEMBRE DE 2023

Fecha:

Página 1 de 1
18/10/2023

Programa o Fondo	Destino de los Recursos	Ejercicio	
		DEVENGADO	PAGADO
Reintegro			

NO APLICA

Lic. Jessica Crystabel Silvestre Bonifaz
Jefe de Unidad de Apoyo Administrativo

Dr. Aristo Coutiño Niño
Comisionado Estatal

“Bajo protesta de decir verdad declaramos que los Estados Financieros y sus notas, son razonablemente correctos y son responsabilidad del emisor”.

**INFORMACIÓN LEY DE DISCIPLINA
FINANCIERA - LDF**

NOMBRE DEL ENTE PÚBLICO : Comisión Estatal de Conciliación y Arbitraje Médico del Estado de Chiapas

Estado Analítico del Ejercicio del Presupuesto de Egresos Detallado - LDF 6a.

Clasificación por Objeto del Gasto (Capítulo y Concepto)

Del 1 de Enero al 30 de septiembre de 2023

(PESOS)

Concepto	Egresos				Subtotal
	Pagado	Devengado	Modificado	Aprobado / Preaprobado	
I. Gasto No Ejecutado					
A. Servicios Personales	2,898,528.27	3,402,176.20	3,677,454.70	6,207,613.27	6,207,613.27
a1) Remuneraciones al Personal de Carácter Transitorio,	4,378,214.64	2,780,667.03	4,204,011.72	4,204,011.72	4,204,011.72
a2) Remuneraciones Adicionales y Especiales,	1,590,081.00	1,258,128.27	1,699,443.24	89,782.24	89,782.24
a3) Seguros Social,	324,709.73	1,088,778.87	2,954,742.88	44,048.98	44,048.98
a4) Otras Prestaciones Sociales y Económicas,	302,528.00	52,977.89	345,425.89	11,215.86	11,215.86
a5) Prestaciones,	0.00	0.00	0.00	0.00	0.00
a6) Pagos de Estímulos a Servidores Públicos,	0.00	0.00	0.00	0.00	0.00
a7) Materiales y Consumibles,	108,500.00	0.00	0.00	0.00	0.00
a8) Materiales y Materiales de Producción y Comercialización	10,759.94	23,880.19	37,780.70	28,879.74	28,879.74
a9) Materiales y Materiales de Producción y Comercialización	10,759.94	23,880.19	37,780.70	28,879.74	28,879.74
b1) Materiales de Mantenimiento, Emisión de Documentos y Artículos Oficiales,	204,044.28	143,388.58	390,695.40	154,618.01	154,618.01
b2) Alimentos y Utensilios,	170,982.24	143,388.58	278,002.04	108,691.80	108,691.80
b3) Materiales Píricos y Materiales de Producción y Comercialización	0.00	0.00	0.00	0.00	0.00
b4) Materiales y Materiales de Producción y Comercialización	0.00	0.00	0.00	0.00	0.00
b5) Productos Químicos, Farmacéuticos y de Laboratorio,	6,961.54	8,506.02	12,294.73	5,443.19	5,443.19
b6) Combustibles, Lubricantes y Aditivos,	0.00	0.00	0.00	0.00	0.00
b7) Vestuario, Bancos, Papeles de Producción y Artículos Esportivos,	13,854.87	0.00	0.00	0.00	0.00
b8) Herramientas, Repuestos y Accesorios Mecánicos,	0.00	0.00	0.00	0.00	0.00
c1) Servicios Químicos,	4,293.78	6,750.25	8,800.87	6,800.87	6,800.87
c2) Servicios de Análisis,	948,120.28	704,868.81	1,402,342.28	454,222.00	454,222.00
c3) Servicios Profesionales, Científicos, Técnicos y Otros Servicios,	195,688.04	167,388.86	209,602.59	42,548.88	42,548.88
c4) Servicios Profesionales, Científicos, Técnicos y Otros Servicios,	228,152.18	52,443.52	100,798.61	13,238.22	13,238.22
c5) Servicios de Análisis,	87,470.19	6,750.25	8,800.87	6,800.87	6,800.87
c6) Servicios de Análisis,	948,120.28	704,868.81	1,402,342.28	454,222.00	454,222.00
c7) Servicios Químicos,	4,293.78	6,750.25	8,800.87	6,800.87	6,800.87
c8) Servicios de Transporte, Mantenimiento y Otros Servicios,	125,714.22	75,370.16	228,098.84	160,344.72	160,344.72
c9) Servicios de Mantenimiento, Reparación, Mantenimiento y Conservación,	0.00	0.00	0.00	0.00	0.00
d1) Servicios de Comunicación Social y Publicidad,	225,181.52	279,664.21	43,294.00	43,294.00	43,294.00
d2) Servicios de Mantenimiento, Reparación, Mantenimiento y Conservación,	0.00	0.00	0.00	0.00	0.00
d3) Servicios de Mantenimiento, Reparación, Mantenimiento y Conservación,	0.00	0.00	0.00	0.00	0.00
d4) Servicios de Mantenimiento, Reparación, Mantenimiento y Conservación,	0.00	0.00	0.00	0.00	0.00
d5) Servicios de Mantenimiento, Reparación, Mantenimiento y Conservación,	0.00	0.00	0.00	0.00	0.00
d6) Servicios de Mantenimiento, Reparación, Mantenimiento y Conservación,	0.00	0.00	0.00	0.00	0.00
d7) Servicios de Mantenimiento, Reparación, Mantenimiento y Conservación,	0.00	0.00	0.00	0.00	0.00
d8) Servicios de Mantenimiento, Reparación, Mantenimiento y Conservación,	0.00	0.00	0.00	0.00	0.00
d9) Servicios de Mantenimiento, Reparación, Mantenimiento y Conservación,	0.00	0.00	0.00	0.00	0.00
d10) Servicios de Mantenimiento, Reparación, Mantenimiento y Conservación,	0.00	0.00	0.00	0.00	0.00
d11) Servicios de Mantenimiento, Reparación, Mantenimiento y Conservación,	0.00	0.00	0.00	0.00	0.00
d12) Servicios de Mantenimiento, Reparación, Mantenimiento y Conservación,	0.00	0.00	0.00	0.00	0.00
d13) Servicios de Mantenimiento, Reparación, Mantenimiento y Conservación,	0.00	0.00	0.00	0.00	0.00
d14) Servicios de Mantenimiento, Reparación, Mantenimiento y Conservación,	0.00	0.00	0.00	0.00	0.00
d15) Servicios de Mantenimiento, Reparación, Mantenimiento y Conservación,	0.00	0.00	0.00	0.00	0.00
d16) Servicios de Mantenimiento, Reparación, Mantenimiento y Conservación,	0.00	0.00	0.00	0.00	0.00
d17) Servicios de Mantenimiento, Reparación, Mantenimiento y Conservación,	0.00	0.00	0.00	0.00	0.00
d18) Servicios de Mantenimiento, Reparación, Mantenimiento y Conservación,	0.00	0.00	0.00	0.00	0.00
d19) Servicios de Mantenimiento, Reparación, Mantenimiento y Conservación,	0.00	0.00	0.00	0.00	0.00
d20) Servicios de Mantenimiento, Reparación, Mantenimiento y Conservación,	0.00	0.00	0.00	0.00	0.00
d21) Servicios de Mantenimiento, Reparación, Mantenimiento y Conservación,	0.00	0.00	0.00	0.00	0.00
d22) Servicios de Mantenimiento, Reparación, Mantenimiento y Conservación,	0.00	0.00	0.00	0.00	0.00
d23) Servicios de Mantenimiento, Reparación, Mantenimiento y Conservación,	0.00	0.00	0.00	0.00	0.00
d24) Servicios de Mantenimiento, Reparación, Mantenimiento y Conservación,	0.00	0.00	0.00	0.00	0.00
d25) Servicios de Mantenimiento, Reparación, Mantenimiento y Conservación,	0.00	0.00	0.00	0.00	0.00
d26) Servicios de Mantenimiento, Reparación, Mantenimiento y Conservación,	0.00	0.00	0.00	0.00	0.00
d27) Servicios de Mantenimiento, Reparación, Mantenimiento y Conservación,	0.00	0.00	0.00	0.00	0.00
d28) Servicios de Mantenimiento, Reparación, Mantenimiento y Conservación,	0.00	0.00	0.00	0.00	0.00
d29) Servicios de Mantenimiento, Reparación, Mantenimiento y Conservación,	0.00	0.00	0.00	0.00	0.00
d30) Servicios de Mantenimiento, Reparación, Mantenimiento y Conservación,	0.00	0.00	0.00	0.00	0.00
d31) Servicios de Mantenimiento, Reparación, Mantenimiento y Conservación,	0.00	0.00	0.00	0.00	0.00
d32) Servicios de Mantenimiento, Reparación, Mantenimiento y Conservación,	0.00	0.00	0.00	0.00	0.00
d33) Servicios de Mantenimiento, Reparación, Mantenimiento y Conservación,	0.00	0.00	0.00	0.00	0.00
d34) Servicios de Mantenimiento, Reparación, Mantenimiento y Conservación,	0.00	0.00	0.00	0.00	0.00
d35) Servicios de Mantenimiento, Reparación, Mantenimiento y Conservación,	0.00	0.00	0.00	0.00	0.00
d36) Servicios de Mantenimiento, Reparación, Mantenimiento y Conservación,	0.00	0.00	0.00	0.00	0.00
d37) Servicios de Mantenimiento, Reparación, Mantenimiento y Conservación,	0.00	0.00	0.00	0.00	0.00
d38) Servicios de Mantenimiento, Reparación, Mantenimiento y Conservación,	0.00	0.00	0.00	0.00	0.00
d39) Servicios de Mantenimiento, Reparación, Mantenimiento y Conservación,	0.00	0.00	0.00	0.00	0.00
d40) Servicios de Mantenimiento, Reparación, Mantenimiento y Conservación,	0.00	0.00	0.00	0.00	0.00
d41) Servicios de Mantenimiento, Reparación, Mantenimiento y Conservación,	0.00	0.00	0.00	0.00	0.00
d42) Servicios de Mantenimiento, Reparación, Mantenimiento y Conservación,	0.00	0.00	0.00	0.00	0.00
d43) Servicios de Mantenimiento, Reparación, Mantenimiento y Conservación,	0.00	0.00	0.00	0.00	0.00
d44) Servicios de Mantenimiento, Reparación, Mantenimiento y Conservación,	0.00	0.00	0.00	0.00	0.00
d45) Servicios de Mantenimiento, Reparación, Mantenimiento y Conservación,	0.00	0.00	0.00	0.00	0.00
d46) Servicios de Mantenimiento, Reparación, Mantenimiento y Conservación,	0.00	0.00	0.00	0.00	0.00
d47) Servicios de Mantenimiento, Reparación, Mantenimiento y Conservación,	0.00	0.00	0.00	0.00	0.00
d48) Servicios de Mantenimiento, Reparación, Mantenimiento y Conservación,	0.00	0.00	0.00	0.00	0.00
d49) Servicios de Mantenimiento, Reparación, Mantenimiento y Conservación,	0.00	0.00	0.00	0.00	0.00
d50) Servicios de Mantenimiento, Reparación, Mantenimiento y Conservación,	0.00	0.00	0.00	0.00	0.00
d51) Servicios de Mantenimiento, Reparación, Mantenimiento y Conservación,	0.00	0.00	0.00	0.00	0.00
d52) Servicios de Mantenimiento, Reparación, Mantenimiento y Conservación,	0.00	0.00	0.00	0.00	0.00
d53) Servicios de Mantenimiento, Reparación, Mantenimiento y Conservación,	0.00	0.00	0.00	0.00	0.00
d54) Servicios de Mantenimiento, Reparación, Mantenimiento y Conservación,	0.00	0.00	0.00	0.00	0.00
d55) Servicios de Mantenimiento, Reparación, Mantenimiento y Conservación,	0.00	0.00	0.00	0.00	0.00
d56) Servicios de Mantenimiento, Reparación, Mantenimiento y Conservación,	0.00	0.00	0.00	0.00	0.00
d57) Servicios de Mantenimiento, Reparación, Mantenimiento y Conservación,	0.00	0.00	0.00	0.00	0.00
d58) Servicios de Mantenimiento, Reparación, Mantenimiento y Conservación,	0.00	0.00	0.00	0.00	0.00
d59) Servicios de Mantenimiento, Reparación, Mantenimiento y Conservación,	0.00	0.00	0.00	0.00	0.00
d60) Servicios de Mantenimiento, Reparación, Mantenimiento y Conservación,	0.00	0.00	0.00	0.00	0.00
d61) Servicios de Mantenimiento, Reparación, Mantenimiento y Conservación,	0.00	0.00	0.00	0.00	0.00
d62) Servicios de Mantenimiento, Reparación, Mantenimiento y Conservación,	0.00	0.00	0.00	0.00	0.00
d63) Servicios de Mantenimiento, Reparación, Mantenimiento y Conservación,	0.00	0.00	0.00	0.00	0.00
d64) Servicios de Mantenimiento, Reparación, Mantenimiento y Conservación,	0.00	0.00	0.00	0.00	0.00
d65) Servicios de Mantenimiento, Reparación, Mantenimiento y Conservación,	0.00	0.00	0.00	0.00	0.00
d66) Servicios de Mantenimiento, Reparación, Mantenimiento y Conservación,	0.00	0.00	0.00	0.00	0.00
d67) Servicios de Mantenimiento, Reparación, Mantenimiento y Conservación,	0.00	0.00	0.00	0.00	0.00
d68) Servicios de Mantenimiento, Reparación, Mantenimiento y Conservación,	0.00	0.00	0.00	0.00	0.00
d69) Servicios de Mantenimiento, Reparación, Mantenimiento y Conservación,	0.00	0.00	0.00	0.00	0.00
d70) Servicios de Mantenimiento, Reparación, Mantenimiento y Conservación,	0.00	0.00	0.00	0.00	0.00
d71) Servicios de Mantenimiento, Reparación, Mantenimiento y Conservación,	0.00	0.00	0.00	0.00	0.00
d72) Servicios de Mantenimiento, Reparación, Mantenimiento y Conservación,	0.00	0.00	0.00	0.00	0.00
d73) Servicios de Mantenimiento, Reparación, Mantenimiento y Conservación,	0.00	0.00	0.00	0.00	0.00
d74) Servicios de Mantenimiento, Reparación, Mantenimiento y Conservación,	0.00	0.00	0.00	0.00	0.00
d75) Servicios de Mantenimiento, Reparación, Mantenimiento y Conservación,	0.00	0.00	0.00	0.00	0.00
d76) Servicios de Mantenimiento, Reparación, Mantenimiento y Conservación,	0.00	0.00	0.00	0.00	0.00
d77) Servicios de Mantenimiento, Reparación, Mantenimiento y Conservación,	0.00	0.00	0.00	0.00	0.00
d78) Servicios de Mantenimiento, Reparación, Mantenimiento y Conservación,	0.00	0.00	0.00	0.00	0.00
d79) Servicios de Mantenimiento, Reparación, Mantenimiento y Conservación,	0.00	0.00	0.00	0.00	0.00
d80) Servicios de Mantenimiento, Reparación, Mantenimiento y Conservación,	0.00	0.00	0.00	0.00	0.00
d81) Servicios de Mantenimiento, Reparación, Mantenimiento y Conservación,	0.00	0.00	0.00	0.00	0.00
d82) Servicios de Mantenimiento, Reparación, Mantenimiento y Conservación,	0.00	0.00	0.00	0.00	0.00
d83) Servicios de Mantenimiento, Reparación, Mantenimiento y Conservación,	0.00	0.00	0.00	0.00	0.00
d84) Servicios de Mantenimiento, Reparación, Mantenimiento y Conservación,	0.00	0.00	0.00	0.00	0.00
d85) Servicios de Mantenimiento, Reparación, Mantenimiento y Conservación,	0.00	0.00	0.00	0.00	0.00
d86) Servicios de Mantenimiento, Reparación, Mantenimiento y Conservación,	0.00	0.00	0.00	0.00	0.00
d87) Servicios de Mantenimiento, Reparación, Mantenimiento y Conservación,	0.00	0.00	0.00	0.00	0.00
d88) Servicios de Mantenimiento, Reparación, Mantenimiento y Conservación,	0.00	0.00	0.00	0.00	0.00
d89) Servicios de Mantenimiento, Reparación, Mantenimiento y Conservación,	0.00	0.00	0.00	0.00	0.00
d90) Servicios de Mantenimiento, Reparación, Mantenimiento y Conservación,	0.00	0.00	0.00	0.00	0.00
d91) Servicios de Mantenimiento, Reparación, Mantenimiento y Conservación,	0.00	0.00	0.00	0.00	0.00
d92) Servicios de Mantenimiento, Reparación, Mantenimiento y Conservación,	0.00	0.00	0.00	0.00	0.00
d93) Servicios de Mantenimiento, Reparación, Mantenimiento y Conservación,	0.00	0.00	0.00	0.00	0.00
d94) Servicios de Mantenimiento, Reparación, Mantenimiento y Conservación,	0.00	0.00	0.00	0.00	0.00
d95) Servicios de Mantenimiento, Reparación, Mantenimiento y Conservación,	0.00	0.00	0.00	0.00	0.00
d96) Servicios de Mantenimiento, Reparación, Mantenimiento y Conservación,	0.00	0.00	0.00	0.00	0.00
d97) Servicios de Mantenimiento, Reparación, Mantenimiento y Conservación,	0.00	0.00	0.00	0.00	0.00
d98) Servicios de Mantenimiento, Reparación, Mantenimiento y Conservación,	0.00	0.00	0.00	0.00	0.00
d99) Servicios de Mantenimiento, Reparación, Mantenimiento y Conservación,	0.00	0.00	0.00	0.00	0.00
d100) Servicios de Mantenimiento, Reparación, Mantenimiento y Conservación,	0.00	0.00	0.00	0.00	0.00

Lic. Jessica Crystabel Silvestre Bonifaz
Jefe de Unidad de Apoyo Administrativo

NOMBRE DEL ENTE PUBLICO : Comisión Estatal de Conciliación y Arbitraje Médico del Estado de Chiapas

Estado Analítico del Ejercicio del Presupuesto de Egresos Detallado - LDF 6a.

Clasificación por Objeto del Gasto (Capítulo y Concepto)

Del 1 de Enero al 30 de septiembre de 2023

(Pesos)

Concepto	Pagado		Subejercicio	
	Ejercicio	Subejercicio	Ejercicio	Subejercicio
50) Productos Químicos, Farmacéuticos y de Laboratorio.	0.00	0.00	0.00	0.00
51) Combustibles, Lubricantes y Aditivos.	0.00	0.00	0.00	0.00
52) Vestuario, Blancos, Rondas de Planchón y Artículos Deportivos.	0.00	0.00	0.00	0.00
53) Mantenimiento y Durmientes para Seguridad.	0.00	0.00	0.00	0.00
54) Servicios Generales.	0.00	0.00	0.00	0.00
55) Servicios de Mantenimiento y Accesorios Menores.	0.00	0.00	0.00	0.00
56) Servicios de Arrendamiento.	0.00	0.00	0.00	0.00
57) Servicios Profesionales, Científicos, Técnicos y Otros Servicios.	0.00	0.00	0.00	0.00
58) Servicios de Transporte, Bancos y Comisiones.	0.00	0.00	0.00	0.00
59) Servicios de Transporte, Repuestos, Mantenimiento y Conservación.	0.00	0.00	0.00	0.00
60) Servicios de Comunicación Social y Publicidad.	0.00	0.00	0.00	0.00
61) Servicios de Trabajo y Valores.	0.00	0.00	0.00	0.00
62) Servicios de Ocuales.	0.00	0.00	0.00	0.00
63) Otros Servicios Generales.	0.00	0.00	0.00	0.00
64) Transferencias Internas y Adquisiciones al Sector Público.	0.00	0.00	0.00	0.00
65) Transferencias a Subejercicios.	0.00	0.00	0.00	0.00
66) Transferencias a Fiscales, Mandatos y Otros Analógicos.	0.00	0.00	0.00	0.00
67) Transferencias a la Seguridad Social.	0.00	0.00	0.00	0.00
68) Demoras.	0.00	0.00	0.00	0.00
69) Transferencias al Exterior.	0.00	0.00	0.00	0.00
70) Bienes Muebles, Inmuebles e Intangibles.	0.00	0.00	0.00	0.00
71) Maquinaria y Equipo de Administración.	0.00	0.00	0.00	0.00
72) Mobiliario y Equipo Educativo y Recreativo.	0.00	0.00	0.00	0.00
73) Equipo e Instrumental Médico y de Laboratorio.	0.00	0.00	0.00	0.00
74) Vehículos y Equipo de Transporte.	0.00	0.00	0.00	0.00
75) Equipo de Oficina y Seguridad.	0.00	0.00	0.00	0.00
76) Maquinaria, Otros Equipos y Herramientas.	0.00	0.00	0.00	0.00
77) Activos Biológicos.	0.00	0.00	0.00	0.00
78) Bienes Intangibles.	0.00	0.00	0.00	0.00
79) Activos Intangibles.	0.00	0.00	0.00	0.00
80) Bienes Intangibles.	0.00	0.00	0.00	0.00
81) Inversión Pública.	0.00	0.00	0.00	0.00
82) Otros Públicos en Bienes de Duración Prolongada.	0.00	0.00	0.00	0.00
83) Otros Públicos en Bienes Propios.	0.00	0.00	0.00	0.00
84) Proyectos Productivos y Acciones de Fomento.	0.00	0.00	0.00	0.00
85) Inversiones Financieras y Otras Provisionales.	0.00	0.00	0.00	0.00
86) Inversiones para el Fomento de Actividades Productivas.	0.00	0.00	0.00	0.00
87) Acciones y Participaciones de Capital.	0.00	0.00	0.00	0.00
88) Compras de Títulos y Valores.	0.00	0.00	0.00	0.00
89) Comisiones de Fomento.	0.00	0.00	0.00	0.00
90) Inversiones en Fideicomisos, Mandatos y Otros Analógicos.	0.00	0.00	0.00	0.00
91) Filiales de Desempeño Mensuras (Indicador)	0.00	0.00	0.00	0.00
92) Otros Ingresos para Contingencias y Otras Erogaciones Especiales.	0.00	0.00	0.00	0.00
93) Préstamos y Aportaciones.	0.00	0.00	0.00	0.00
94) Participaciones.	0.00	0.00	0.00	0.00
95) Aportaciones.	0.00	0.00	0.00	0.00
96) Comisiones.	0.00	0.00	0.00	0.00
97) Deudas Públicas.	0.00	0.00	0.00	0.00
98) Amortizaciones de la Deuda Pública.	0.00	0.00	0.00	0.00
99) Intereses de la Deuda Pública.	0.00	0.00	0.00	0.00
100) Comisiones de la Deuda Pública.	0.00	0.00	0.00	0.00
101) Gastos por Coberturas.	0.00	0.00	0.00	0.00
102) Ayudas Financieras.	0.00	0.00	0.00	0.00
103) Acuerdos de Ejercicios Fiscales Auxiliares (ADERFA).	0.00	0.00	0.00	0.00
Total de Egresos	5,532,139.28	759,874.09	6,292,013.37	3,677,454.70
				3,489,479.20
				2,802,554.57

Lic. Jessica Crystabel Silvestre Bonifaz
Jefe de Unidad de Apoyo Administrativo

NOMBRE DEL ENTE PÚBLICO : Comisión Estatal de Conciliación y Arbitraje Médico del Estado de Chiapas
 Estado Analítico del Ejercicio del Presupuesto de Egresos Detallado - LDF 6b.
 Clasificación Administrativa
 Del 1 de Enero al 30 de septiembre de 2023
 (Pesos)

Concepto	Egresos				
	Aprobado	Amplicaciones / Reducciones	Modificado	Devengado	Pagado
I. Gasto No Estructurado	5,533,139.28	753,874.09	6,287,013.37	3,677,454.70	3,493,178.20
E. Entidades Participantes y Fideicomisos No Empleados y No Financieros	0.00	0.00	0.00	0.00	0.00
E. Entidades Participantes y Fideicomisos No Empleados y No Financieros del Estado de Chiapas	0.00	0.00	0.00	0.00	0.00
II. Gasto Estructurado	5,533,139.28	753,874.09	6,287,013.37	3,677,454.70	3,493,178.20
E. Entidades Participantes y Fideicomisos No Empleados y No Financieros	0.00	0.00	0.00	0.00	0.00
E. Entidades Participantes y Fideicomisos No Empleados y No Financieros del Estado de Chiapas	0.00	0.00	0.00	0.00	0.00
III. Total de Egresos	5,533,139.28	753,874.09	6,287,013.37	3,677,454.70	3,493,178.20
Subejercicio					2,609,558.67

Lic. Jessica Crystabel Silvestre Bonfraz
 Jefe de Unidad de Apoyo Administrativo

NOMBRE DEL ENTE PÚBLICO : Comisión Estatal de Conciliación y Arbitraje Médico del Estado de Chiapas

Estado Analítico del Ejercicio del Presupuesto de Egresos Detallado - LDF 66.

Clasificación Funcional (Finalidad y Función)
Del 1 de Enero al 30 de septiembre de 2023
(Pesos)

Concepto	Egresos					Subejercicio
	Aprobado	Amplicaciones / Reducciones	Modificado	Devengado	Pagado	
I. Gasto No Estructurado	5,533,138.28	753,874.09	6,287,012.37	3,877,454.70	3,493,178.20	2,808,558.57
A. Gobierno	0.00	0.00	0.00	0.00	0.00	0.00
a1) Legislación	0.00	0.00	0.00	0.00	0.00	0.00
a2) Justicia	0.00	0.00	0.00	0.00	0.00	0.00
a3) Coordinación de la Política de Gobierno	0.00	0.00	0.00	0.00	0.00	0.00
a4) Relaciones Exteriores	0.00	0.00	0.00	0.00	0.00	0.00
a5) Asuntos Financieros y Hacendarios	0.00	0.00	0.00	0.00	0.00	0.00
a6) Seguridad Nacional	0.00	0.00	0.00	0.00	0.00	0.00
a7) Asuntos de Orden Público y de Seguridad Interior	0.00	0.00	0.00	0.00	0.00	0.00
a8) Otros Servicios Generales	0.00	0.00	0.00	0.00	0.00	0.00
B. Desarrollo Social	0.00	0.00	0.00	0.00	0.00	0.00
b1) Protección Ambiental	0.00	0.00	0.00	0.00	0.00	0.00
b2) Vivienda y Servicios a la Comunidad	0.00	0.00	0.00	0.00	0.00	0.00
b3) Cultura	0.00	0.00	0.00	0.00	0.00	0.00
b4) Recreación, Cultura y Otras Manifestaciones Sociales	0.00	0.00	0.00	0.00	0.00	0.00
b5) Educación	0.00	0.00	0.00	0.00	0.00	0.00
b6) Protección Social	0.00	0.00	0.00	0.00	0.00	0.00
b7) Otros Asuntos Sociales	0.00	0.00	0.00	0.00	0.00	0.00
C. Desarrollo Económico	0.00	0.00	0.00	0.00	0.00	0.00
c1) Asuntos Económicos, Comerciales y Laborales en General	0.00	0.00	0.00	0.00	0.00	0.00
c2) Agricultura, Silvicultura, Pesca y Caza	0.00	0.00	0.00	0.00	0.00	0.00
c3) Combustibles y Energía	0.00	0.00	0.00	0.00	0.00	0.00
c4) Minería, Manufacturas y Construcción	0.00	0.00	0.00	0.00	0.00	0.00
c5) Transporte	0.00	0.00	0.00	0.00	0.00	0.00
c6) Comunicaciones	0.00	0.00	0.00	0.00	0.00	0.00
c7) Turismo	0.00	0.00	0.00	0.00	0.00	0.00
c8) Otras Industrias y Otras Actividades Económicas	0.00	0.00	0.00	0.00	0.00	0.00
c9) Otras Industrias y Otras Actividades Económicas	0.00	0.00	0.00	0.00	0.00	0.00
d1) Transacciones de la Deuda Pública/Constitución Financiera de la Deuda	0.00	0.00	0.00	0.00	0.00	0.00
d2) Transf. Part. y Apoy. entre Distritos Fed. y Oid. de Gob.	0.00	0.00	0.00	0.00	0.00	0.00
d3) Gubernamto del Sistema Financiero	0.00	0.00	0.00	0.00	0.00	0.00
d4) Adjudas de Ejercidos Fideicomisos Fideicomisos	0.00	0.00	0.00	0.00	0.00	0.00
D. Otros No Estructurados	0.00	0.00	0.00	0.00	0.00	0.00

(14)

NOMBRE DEL ENTE PÚBLICO : Comisión Estatal de Conciliación y Arbitraje Médico del Estado de Chiapas
Estado Analítico del Ejercicio del Presupuesto de Egresos Detallado – LDF 6d.
Clasificación de Servicios Personales por Categoría
Del 1 de Enero al 30 de septiembre de 2023
(Presos)

Concepto	Aprobado	Ampliaciones / Reducciones	Modificado	Devengado	Pagado	Subejercicio	Egresos	
							Devengado	Pagado
I. Gasto No Ejecutado	4,464,000.74	147,874.00	4,612,874.74	2,792,247.81	2,820,626.93	1,820,315.92	4,464,000.74	1,820,315.92
A. Personal Administrativo y de Servicio Público	4,464,000.74	147,874.00	4,612,874.74	2,792,247.81	2,820,626.93	1,820,315.92	4,464,000.74	1,820,315.92
B. Maquillaje	0.00	0.00	0.00	0.00	0.00	0.00	0.00	0.00
C. Servicios de Salud	0.00	0.00	0.00	0.00	0.00	0.00	0.00	0.00
c1) Personal Administrativo	0.00	0.00	0.00	0.00	0.00	0.00	0.00	0.00
c2) Personal Médico, Paramédico y Afín	0.00	0.00	0.00	0.00	0.00	0.00	0.00	0.00
D. Seguridad Pública	0.00	0.00	0.00	0.00	0.00	0.00	0.00	0.00
E. Gastos Auxiliares a la Implementación de Nuevas Leyes Federales o Reformas a las mismas	0.00	0.00	0.00	0.00	0.00	0.00	0.00	0.00
a1) Nombre del Programa o Ley 1	0.00	0.00	0.00	0.00	0.00	0.00	0.00	0.00
F. Gastos Auxiliares	0.00	0.00	0.00	0.00	0.00	0.00	0.00	0.00
Gasto Ejecutado	0.00	0.00	0.00	0.00	0.00	0.00	0.00	0.00
F. Gastos Auxiliares	0.00	0.00	0.00	0.00	0.00	0.00	0.00	0.00
a1) Nombre del Programa o Ley 1	0.00	0.00	0.00	0.00	0.00	0.00	0.00	0.00
E. Gastos Auxiliares a la Implementación de Nuevas Leyes Federales o Reformas a las mismas	0.00	0.00	0.00	0.00	0.00	0.00	0.00	0.00
D. Seguridad Pública	0.00	0.00	0.00	0.00	0.00	0.00	0.00	0.00
c1) Personal Administrativo	0.00	0.00	0.00	0.00	0.00	0.00	0.00	0.00
c2) Personal Médico, Paramédico y Afín	0.00	0.00	0.00	0.00	0.00	0.00	0.00	0.00
C. Servicios de Salud	0.00	0.00	0.00	0.00	0.00	0.00	0.00	0.00
B. Maquillaje	0.00	0.00	0.00	0.00	0.00	0.00	0.00	0.00
A. Personal Administrativo y de Servicio Público	0.00	0.00	0.00	0.00	0.00	0.00	0.00	0.00
II. Gasto Ejecutado	0.00	0.00	0.00	0.00	0.00	0.00	0.00	0.00
F. Gastos Auxiliares	0.00	0.00	0.00	0.00	0.00	0.00	0.00	0.00
a1) Nombre del Programa o Ley 1	0.00	0.00	0.00	0.00	0.00	0.00	0.00	0.00
E. Gastos Auxiliares a la Implementación de Nuevas Leyes Federales o Reformas a las mismas	0.00	0.00	0.00	0.00	0.00	0.00	0.00	0.00
D. Seguridad Pública	0.00	0.00	0.00	0.00	0.00	0.00	0.00	0.00
c1) Personal Administrativo	0.00	0.00	0.00	0.00	0.00	0.00	0.00	0.00
c2) Personal Médico, Paramédico y Afín	0.00	0.00	0.00	0.00	0.00	0.00	0.00	0.00
C. Servicios de Salud	0.00	0.00	0.00	0.00	0.00	0.00	0.00	0.00
B. Maquillaje	0.00	0.00	0.00	0.00	0.00	0.00	0.00	0.00
A. Personal Administrativo y de Servicio Público	0.00	0.00	0.00	0.00	0.00	0.00	0.00	0.00
III. Total del Gasto en Servicios Personales	4,464,000.74	147,874.00	4,612,874.74	2,792,247.81	2,820,626.93	1,820,315.92	4,464,000.74	1,820,315.92

Lic. Jessica Crystábel Silvestre Bonfraz
 Jefe de Unidad de Apoyo Administrativo




**INFORMACIÓN DE ANÁLISIS /
INTEGRACIÓN**



GOBIERNO CONSTITUCIONAL DEL ESTADO DE CHIAPAS
APLICACIÓN DEL PRESUPUESTO POR RUBROS
 DEL 1 DE ENERO AL 30 DE SEPTIEMBRE DE 2023
2.1.1.2.1.350 COMISIÓN ESTATAL DE CONCILIACIÓN Y ARBITRAJE MÉDICO DEL ESTADO DE CHIAPAS


CONCEPTO	PRESUPUESTO DE EGRESOS					
	APROBADO ANUAL	MODIFICADO	COMPROMETIDO	DEVENGADO	EJERCIDO	PAGADO
RECURSOS PRESUPUESTARIOS	5,533,139.28	6,287,013.37	3,694,329.18	3,677,454.70	3,493,281.67	3,493,178.20
1000 Servicios Personales	4,378,974.64	4,524,011.72	2,790,622.11	2,780,647.63	2,597,495.83	2,597,495.83
2000 Matriales y Suministros	206,044.39	360,659.40	198,798.56	191,898.56	191,898.56	191,795.09
3000 Servicios Generales	948,120.25	1,402,342.25	704,908.51	704,908.51	703,887.28	703,887.28
4000 Transferencias, Subsidios y Otras Ayudas	0.00	0.00	0.00	0.00	0.00	0.00
5000 Bienes Muebles, Inmuebles e Intangibles	0.00	0.00	0.00	0.00	0.00	0.00
6000 Inversión Pública	0.00	0.00	0.00	0.00	0.00	0.00
7000 Inversiones Financieras y Otras Provisiones	0.00	0.00	0.00	0.00	0.00	0.00
8000 Participaciones y Aportaciones	0.00	0.00	0.00	0.00	0.00	0.00
9000 Deuda Pública (ADEFAS)	0.00	0.00	0.00	0.00	0.00	0.00
RECURSOS PROPIOS	0.00	0.00	0.00	0.00	0.00	0.00
1000 Servicios Personales	0.00	0.00	0.00	0.00	0.00	0.00
2000 Matriales y Suministros	0.00	0.00	0.00	0.00	0.00	0.00
3000 Servicios Generales	0.00	0.00	0.00	0.00	0.00	0.00
4000 Transferencias, Asignaciones, Subsidios y Otras Ayudas	0.00	0.00	0.00	0.00	0.00	0.00
RECURSOS AJENOS	0.00	0.00	0.00	0.00	0.00	0.00
1000 Servicios Personales	0.00	0.00	0.00	0.00	0.00	0.00
2000 Matriales y Suministros	0.00	0.00	0.00	0.00	0.00	0.00
3000 Servicios Generales	0.00	0.00	0.00	0.00	0.00	0.00
4000 Transferencias, Asignaciones, Subsidios y Otras Ayudas	0.00	0.00	0.00	0.00	0.00	0.00
RECURSOS FEDERALES NO PRESUPUESTARIOS	0.00	0.00	0.00	0.00	0.00	0.00
1000 Servicios Personales	0.00	0.00	0.00	0.00	0.00	0.00
2000 Matriales y Suministros	0.00	0.00	0.00	0.00	0.00	0.00
3000 Servicios Generales	0.00	0.00	0.00	0.00	0.00	0.00
4000 Transferencias, Asignaciones, Subsidios y Otras Ayudas	0.00	0.00	0.00	0.00	0.00	0.00
TOTAL	5,533,139.28	6,287,013.37	3,694,329.18	3,677,454.70	3,493,281.67	3,493,178.20

JEFE DE LA UNIDAD DE APOYO ADMINISTRATIVO



LIC. JESSICA CRYSTABEL SILVESTRE BONIFAZ

COMISIONADO ESTATAL




DR. ARIOSTO COUTIÑO NIÑO

JUSTIFICACIÓN A LA APLICACIÓN DEL PRESUPUESTO POR RUBROS


La diferencia de \$ **184,276.50** que presenta el Presupuesto Pagado en relación al Presupuesto Devengado, se debe principalmente a la obligación tributaria de retenciones de Impuesto sobre la renta, cuyo pago se ejerce al mes vencido según lo estipulado por la normatividad vigente, se paga el día 17 del mes inmediato posterior al mes efectivamente pagado; mismos que se integran de la siguiente manera: 1000 Servicios Personales por un monto de \$ **183,151.80** monto relacionado a las retenciones del Impuesto Sobre la Renta que deriva de los sueldos pagados en el mes en curso; 2000 Materiales y Suministros por la cantidad de \$ **103.47** derivado de la obligación tributaria de retención a proveedores inscritos en el Régimen Simplificado de Confianza; 3000 Servicios Generales por un monto de \$ **1,021.23** relacionado con la obligación de retener por el pago de los servicio de arrendamiento de las instalaciones que ocupan las delegaciones que integran esta comisión.

JEFE DE LA UNIDAD DE APOYO ADMINISTRATIVO



LIC. JESSICA CRYSTABEL SILVESTRE BONIFAZ

COMISIONADO ESTATAL



DR. ARIOSTO COUTIÑO NIÑO

GOBIERNO CONSTITUCIONAL DEL ESTADO DE CHIAPAS
PRESUPUESTO DE EGRESOS POR TIPO DE RECURSO, FUENTE DE FINANCIAMIENTO Y RAMO
 DEL 1 DE ENERO AL 30 DE SEPTIEMBRE DE 2023

TIPO DE RECURSO/FUENTE DE FINANCIAMIENTO/RAMO	PRESUPUESTO DE EGRESOS									
	APROBADO	AMPLIACION/ REDUCCION	MODIFICADO	MINISTRADO	COMPROBADO	DEVENGADO	EJERCIDO	PAGADO		
1 RECURSO NO ETIQUETADO	5,533,139.28	753,874.09	6,287,013.37	4,164,822.97	3,694,328.18	3,677,454.70	3,493,281.67	3,493,178.20		
1.1 Recursos Fiscales	5,533,139.28	753,874.09	6,287,013.37	4,164,822.97	3,694,328.18	3,677,454.70	3,493,281.67	3,493,178.20		
Ramo A1 Ingresos Estables	679,814.69	0.00	679,814.69	492,895.62	437,473.90	437,473.90	436,971.54	436,971.54		
1.4 Ingresos Proprios	679,814.69	0.00	679,814.69	492,895.62	437,473.90	437,473.90	436,971.54	436,971.54		
Ramo A3 Ingresos por Venta de Bienes, Prestación de Servicios y Recursos Federales	0.00	0.00	0.00	0.00	0.00	0.00	0.00	0.00		
1.5 Recursos Federales	4,853,324.59	753,874.09	5,607,198.68	3,671,927.35	3,256,855.28	3,239,980.80	3,056,310.13	3,056,206.66		
Ramo 28 Participaciones a Entidades Federativas y Municipios	4,853,324.59	753,874.09	5,607,198.68	3,671,927.35	3,256,855.28	3,239,980.80	3,056,310.13	3,056,206.66		
2 RECURSO ETIQUETADO	0.00	0.00	0.00	0.00	0.00	0.00	0.00	0.00		
2.5 Recursos Federales	0.00	0.00	0.00	0.00	0.00	0.00	0.00	0.00		
TOTAL	5,533,139.28	753,874.09	6,287,013.37	4,164,822.97	3,694,328.18	3,677,454.70	3,493,281.67	3,493,178.20		

JEFE DE LA UNIDAD DE APOYO ADMINISTRATIVO



LIC. JESSICA CRYSTABEL SILVESTRE BONIFAZ


COMISIONADO ESTATAL

DR. ARIOSTO COUTIÑO NIÑO

GOBIERNO CONSTITUCIONAL DEL ESTADO DE CHIAPAS
APLICACIÓN DEL PRESUPUESTO DEVENGADO POR TIPO DE RECURSO, RAMO Y CAPÍTULO DE GASTO
 DEL 1 DE ENERO AL 30 DE SEPTIEMBRE DE 2023


TIPO DE RECURSO/RAMO	PRESUPUESTO DEVENGADO/CAPÍTULO DE GASTO										TOTAL
	1000	2000	3000	4000	5000	6000	7000	8000	9000	10000	
TOTAL	2,780,647.63	191,898.56	704,908.51	0.00	0.00	0.00	0.00	0.00	0.00	0.00	3,677,454.70
1 RECURSO NO ETIQUETADO	2,780,647.63	191,898.56	704,908.51	0.00	0.00	0.00	0.00	0.00	0.00	0.00	3,677,454.70
Ramo A1 Ingresos Estatales	0.00	20,646.61	416,827.29	0.00	0.00	0.00	0.00	0.00	0.00	0.00	437,473.90
Ramo 28 Participaciones a Entidades Federativas y Municipios	2,780,647.63	171,251.95	288,081.22	0.00	0.00	0.00	0.00	0.00	0.00	0.00	3,239,980.80
2 RECURSO ETIQUETADO	0.00	0.00	0.00	0.00	0.00	0.00	0.00	0.00	0.00	0.00	0.00

JEFE DE LA UNIDAD DE APOYO ADMINISTRATIVO



LIC. JESSICA CRYSTABEL SILVESTRE BONIFAZ

COMISIONADO ESTATAL



DR. ARIOSTO COUTIÑO NIÑO

GOBIERNO CONSTITUCIONAL DEL ESTADO DE CHIAPAS
APLICACIÓN DEL PRESUPUESTO DEVENGADO POR TIPO DE RECURSO, RAMO Y SUBFUENTE DE FINANCIAMIENTO
DEL 1 DE ENERO AL 30 DE SEPTIEMBRE DE 2023


TIPO DE RECURSORAMCO	PRESUPUESTO DEVENGADO/SUBFUENTE DE FINANCIAMIENTO					RECURSO DE AÑOS ANTERIORES			RECURSO DE AÑO EN CURSO			TOTAL
	RECURSO DE AÑOS ANTERIORES			RECURSO DE AÑO EN CURSO			RECURSO DE AÑO EN CURSO					
	A	B	C	D	E	F	G	H	I			
1 RECURSO NO ETIQUETADO	0.00	0.00	0.00	0.00	0.00	0.00	0.00	195,570.15	3,481,884.55	3,677,454.70	0.00	
Ramo A1 Ingresos Estatales	0.00	0.00	0.00	0.00	0.00	0.00	0.00	195,570.15	3,481,884.55	3,677,454.70	0.00	
Ramo 28 Participaciones a Entidades Federativas y Municipios	0.00	0.00	0.00	0.00	0.00	0.00	0.00	0.00	437,473.90	437,473.90	0.00	
2 RECURSO ETIQUETADO	0.00	0.00	0.00	0.00	0.00	0.00	0.00	195,570.15	3,044,410.65	3,239,980.80	0.00	
TOTAL	0.00	0.00	0.00	0.00	0.00	0.00	0.00	195,570.15	3,481,884.55	3,677,454.70	0.00	

JEFE DE LA UNIDAD DE APOYO ADMINISTRATIVO



LIC. JESSICA CRYSTABEL SILVESTRE BONIFAZ

COMISIONADO ESTATAL



DR. ARIOSTO COUTINO NIÑO

GOBIERNO CONSTITUCIONAL DEL ESTADO DE CHIAPAS
PRINCIPALES ADECUACIONES AL PRESUPUESTO DE EGRESOS
 DEL 1 DE ENERO AL 30 DE SEPTIEMBRE DE 2023
2.1.1.2.1.350 COMISIÓN ESTATAL DE CONCILIACIÓN Y ARBITRAJE MÉDICO DEL ESTADO DE CHIAPAS

PRESUPUESTO DE EGRESOS				VARIACIÓN EN RELACIÓN AL:		SUB EJERCICIO
APROBADO ANUAL	AMPLIACIONES / REDUCCIONES	MODIFICADO	DEVENGADO	APROBADO ANUAL	%	
1	2	3	4	5 = 4 - 1	%	6 = 3 - 4
5,533,139.28	753,874.09	6,287,013.37	3,677,454.70	-1,855,684.58	-33.54	2,609,558.67
Razón de la Variación del Presupuesto Devengado en Relación al Aprobado Anual						
La variación por un monto de (\$1,855,684.58), que presenta este organismo público corresponden a los montos pendientes de ministrar de los capítulos autorizados a esta Comisión; mismos que serán devengados de acuerdo a su calendarización y ministración durante el periodo comprendido de Octubre a Diciembre del presente ejercicio 2023, los cuales serán destinados a cubrir el pago de sueldos y salarios, primas vacacionales, incentivos, estímulos al personal, aguinaldos; así como la compra y/o gastos operativos.						
Integración de la Modificación al Presupuesto de Egresos (Ampliaciones/Reducciones)						
Ampliación líquida por	32,766.99	Para cubrir el pago de sueldos y salarios del personal que cuenta con salario mínimo, derivado del incremento que tuvo el mismo en el ejercicio fiscal 2023. Así como, del incremento del 7.32% de la Unidad de Medida y Actualización (UMA) a partir del 01 de febrero de 2023, para estar en posibilidades de cubrir con las cuotas de seguridad social ante el Instituto Mexicano del Seguro Social (IMSS) y el Instituto de Fondo Nacional de la Vivienda para los Trabajadores (INFONAVIT).				
Ampliación líquida por	606,000.00	Para conceptos de pago de las partidas comprendidas en los capítulos 2000 "Materiales y Suministros" y 3000 "Servicios Generales" relacionada a los gastos operativos de esta Comisión.				
Ampliación líquida por	115,107.10	Para cubrir el pago del incremento salarial del 3.4% autorizado para este ejercicio.				
Total Modificación:	753,874.09					


JEFE DE LA UNIDAD DE APOYO ADMINISTRATIVO

LIC. JESSICA CRISTABEL SILVESTRE BONIFAZ



COMISIONADO ESTATAL


DR. AROSTO COLUTINO NIÑO



GOBIERNO CONSTITUCIONAL DEL ESTADO DE CHIAPAS
COMPARATIVO DEL PRESUPUESTO DEVENGADO POR OBJETO DEL GASTO
 DEL 1 DE ENERO AL 30 DE SEPTIEMBRE DE 2023
2.1.1.2.1.350 COMISIÓN ESTATAL DE CONCILIACIÓN Y ARBITRAJE MÉDICO DEL ESTADO DE CHIAPAS


CONCEPTO	PRESUPUESTO DEVENGADO		INCREMENTO O DECREMENTO	ANÁLISIS DEL INCREMENTO Y/O DECREMENTO POR CAPÍTULO DE GASTO
	2022	2023		
TOTAL	3,512,893.09	3,677,454.70	164,561.61	
1000 Servicios Personales	0.00	2,780,647.63	2,780,647.63	Incremento el recurso presupuestal ya que se generó el registro de los recursos devengados al cierre del mes de septiembre de 2023, en relación a los montos de sueldos, salarios, estímulos, incentivos e incrementos autorizados a la Comisión, en el periodo descrito.
2000 Materiales y Suministros	0.00	191,898.56	191,898.56	Incremento el recurso presupuestal ya que se generó el registro de los recursos devengados al cierre del mes de septiembre de 2023, en relación a los montos de materiales e insumos adquiridos en el periodo descrito.
3000 Servicios Generales	0.00	704,908.51	704,908.51	Incremento el recurso presupuestal ya que se generó el registro de los recursos devengados al cierre del mes de septiembre de 2023, en relación a los montos de servicios generales, impuestos como el 2% Sobre Nómina y 6% de Otras Contribuciones, en el periodo descrito.
4000 Transferencias, Asignaciones, Subsidios y Otras Ayudas	3,512,893.09	0.00	-3,512,893.09	Decremento del recurso presupuestal ya que el ejercicio anterior, los recursos autorizados para la Comisión, se registraron como parte del capítulo 4000, en consideración a la nomenclatura de la fuente de financiamiento federal de procedencia de los mismos, por eso no existe un desglose de afectación presupuestal o financiera en otros capítulos del gasto.
5000 Bienes Muebles, Inmuebles e Intangibles	0.00	0.00	0.00	
6000 Inversión Pública	0.00	0.00	0.00	
7000 Inversiones Financieras y Otras Provisiones	0.00	0.00	0.00	
8000 Participaciones y Aportaciones	0.00	0.00	0.00	
9000 Deuda Pública (ADEFAS)	0.00	0.00	0.00	

JEFE DE LA UNIDAD DE APOYO ADMINISTRATIVO



LIC. JESSICA CRYSTABEL SILVESTRE BONIFAZ

COMISIONADO ESTATAL



DR. ARIOSTO COUTIÑO NIÑO



GOBIERNO CONSTITUCIONAL DEL ESTADO DE CHIAPAS

SECRETARÍA DE HACIENDA

Análisis de Partidas por Clasificación Administrativa SISTEMA PRESUPUESTARIO 2023

(PESOS)

CIERRE DE SEPTIEMBRE

EP-01
Página 1 de 5

2.1.1.2.350 Comisión Estatal de Conciliación y Arbitraje Médico del Estado de Chiapas

UR UR0 FF SF SFPS PFOA Al PR MPIO GA COAG GASTO GTO AG TG TR FF SFTE RRH PF RR CP DM

DESCRIPCIÓN

Presupuesto Aprobado

Modificación N:ra

Presupuesto Modificado

Presupuesto Liberado

Presupuesto por Liberar

Presupuesto Mantenido

Presupuesto Comprometido

Presupuesto Devengado

Presupuesto Ejercido

Presupuesto Pajado

Presupuesto Saldado

sábado, 30 de septiembre de 2023

Table with columns: Program, Sub-program, Description, Budget Approved, Modification, Budget Modified, Budget Released, Budget to be Released, Budget Maintained, Budget Committed, Budget Expended, Budget Paid, Budget Balance. Includes a 'Gran Total' row at the bottom.

Handwritten marks: a circle and a signature.



GOBIERNO CONSTITUCIONAL DEL ESTADO DE CHIAPAS
SECRETARÍA DE HACIENDA
Por Capítulos, Concepto, Partida Générica y Partida Específica por Clasificación Administrativa
SISTEMA PRESUPUESTARIO 2023
(PESOS)

CIERRE DE SEPTIEMBRE

Partida/Concepto/ Partida/Género	Descripción	Cierre de Septiembre 2023											
		Presupuesto Aprobado	Modificación Neta	Presupuesto Modificado	Presupuesto Liberado	Presupuesto por Liberar	Presupuesto Minúscula	Presupuesto Comprobado	Presupuesto Derecho	Presupuesto Eficaz	Presupuesto Pajido	Subjunción	
INSTITUCIONALES		Gran Total	5,533,139.26	753,974.09	6,287,013.37	6,287,013.37	0.00	4,164,522.97	3,694,320.18	3,677,454.70	3,489,281.67	3,493,178.20	2,609,558.67
1001	Servicios Personales	5,533,139.26	753,974.09	6,287,013.37	6,287,013.37	0.00	4,164,522.97	3,694,320.18	3,677,454.70	3,489,281.67	3,493,178.20	2,609,558.67	
1100	Preparaciones al Personal de Caracter Permanente	4,378,974.64	145,027.01	4,524,001.72	4,524,001.72	0.00	2,964,524.31	2,790,622.11	2,597,495.43	2,597,495.43	1,743,394.09		
113	Salarios Base al Personal Permanente	1,590,051.00	69,792.24	1,659,843.24	1,659,843.24	0.00	1,234,942.43	1,255,128.27	1,255,128.27	1,142,603.17	1,142,603.17		
11301	Salarios al Personal en General	1,590,051.00	69,792.24	1,659,843.24	1,659,843.24	0.00	1,234,942.43	1,255,128.27	1,255,128.27	1,142,603.17	1,142,603.17		
1301	Remuneraciones Adicionales y Especiales	2,000,693.01	44,048.86	2,044,741.89	2,044,741.89	0.00	1,089,238.53	1,105,751.35	1,095,776.87	1,099,625.17	1,044,625.17		
132	Primas de Vigilancia, Retiro y Gratificación de Fin de Año	362,643.19	16,907.20	379,550.39	379,550.39	0.00	21,632.91	17,264.69	17,264.69	17,264.69	26,401.10		
13201	Primas de Vigilancia, Retiro y Gratificación de Fin de Año	362,643.19	16,907.20	379,550.39	379,550.39	0.00	21,632.91	17,264.69	17,264.69	17,264.69	26,401.10		
13202	Primas de Vigilancia y Bonificación	41,720.69	1,945.10	43,665.79	43,665.79	0.00	0.00	0.00	0.00	0.00	0.00		
13203	Aguinaldo o Gratificación de Fin de Año	320,922.50	14,962.10	335,884.60	335,884.60	0.00	0.00	0.00	0.00	0.00	0.00		
134	Compensaciones	1,648,044.72	27,141.78	1,675,186.50	1,675,186.50	0.00	1,076,905.62	1,098,486.66	1,078,512.18	1,032,360.48	1,032,360.48		
1340	Compensaciones por Servicios Especiales	1,648,044.72	27,141.78	1,675,186.50	1,675,186.50	0.00	1,076,905.62	1,098,486.66	1,078,512.18	1,032,360.48	1,032,360.48		
140	Partidos Sociales	331,209.73	21,215.65	352,425.39	352,425.39	0.00	52,671.35	52,697.99	52,671.35	52,697.99	202,272.60		
141	Aportaciones de Partidos Sociales	155,248.22	7,291.67	162,539.89	162,539.89	0.00	12,191.62	24,240.17	24,240.17	24,240.17	136,799.72		
1410	Aportaciones a Partidos de Vigencia	155,248.22	7,291.67	162,539.89	162,539.89	0.00	12,191.62	24,240.17	24,240.17	24,240.17	136,799.72		
142	Aportaciones a Partidos de Vigencia	176,961.51	3,424.19	180,385.70	180,385.70	0.00	28,479.82	28,457.82	28,479.82	28,457.82	153,927.88		
14202	Aportaciones a Partidos de Vigencia	176,961.51	3,424.19	180,385.70	180,385.70	0.00	28,479.82	28,457.82	28,479.82	28,457.82	153,927.88		
14203	Aportaciones a Partidos de Vigencia	176,961.51	3,424.19	180,385.70	180,385.70	0.00	28,479.82	28,457.82	28,479.82	28,457.82	153,927.88		
14204	Aportaciones a Partidos de Vigencia	176,961.51	3,424.19	180,385.70	180,385.70	0.00	28,479.82	28,457.82	28,479.82	28,457.82	153,927.88		
14205	Aportaciones a Partidos de Vigencia	176,961.51	3,424.19	180,385.70	180,385.70	0.00	28,479.82	28,457.82	28,479.82	28,457.82	153,927.88		
14206	Aportaciones a Partidos de Vigencia	176,961.51	3,424.19	180,385.70	180,385.70	0.00	28,479.82	28,457.82	28,479.82	28,457.82	153,927.88		
14207	Aportaciones a Partidos de Vigencia	176,961.51	3,424.19	180,385.70	180,385.70	0.00	28,479.82	28,457.82	28,479.82	28,457.82	153,927.88		
14208	Aportaciones a Partidos de Vigencia	176,961.51	3,424.19	180,385.70	180,385.70	0.00	28,479.82	28,457.82	28,479.82	28,457.82	153,927.88		
14209	Aportaciones a Partidos de Vigencia	176,961.51	3,424.19	180,385.70	180,385.70	0.00	28,479.82	28,457.82	28,479.82	28,457.82	153,927.88		
14210	Aportaciones a Partidos de Vigencia	176,961.51	3,424.19	180,385.70	180,385.70	0.00	28,479.82	28,457.82	28,479.82	28,457.82	153,927.88		
14211	Aportaciones a Partidos de Vigencia	176,961.51	3,424.19	180,385.70	180,385.70	0.00	28,479.82	28,457.82	28,479.82	28,457.82	153,927.88		
14212	Aportaciones a Partidos de Vigencia	176,961.51	3,424.19	180,385.70	180,385.70	0.00	28,479.82	28,457.82	28,479.82	28,457.82	153,927.88		
14213	Aportaciones a Partidos de Vigencia	176,961.51	3,424.19	180,385.70	180,385.70	0.00	28,479.82	28,457.82	28,479.82	28,457.82	153,927.88		
14214	Aportaciones a Partidos de Vigencia	176,961.51	3,424.19	180,385.70	180,385.70	0.00	28,479.82	28,457.82	28,479.82	28,457.82	153,927.88		
14215	Aportaciones a Partidos de Vigencia	176,961.51	3,424.19	180,385.70	180,385.70	0.00	28,479.82	28,457.82	28,479.82	28,457.82	153,927.88		
14216	Aportaciones a Partidos de Vigencia	176,961.51	3,424.19	180,385.70	180,385.70	0.00	28,479.82	28,457.82	28,479.82	28,457.82	153,927.88		
14217	Aportaciones a Partidos de Vigencia	176,961.51	3,424.19	180,385.70	180,385.70	0.00	28,479.82	28,457.82	28,479.82	28,457.82	153,927.88		
14218	Aportaciones a Partidos de Vigencia	176,961.51	3,424.19	180,385.70	180,385.70	0.00	28,479.82	28,457.82	28,479.82	28,457.82	153,927.88		
14219	Aportaciones a Partidos de Vigencia	176,961.51	3,424.19	180,385.70	180,385.70	0.00	28,479.82	28,457.82	28,479.82	28,457.82	153,927.88		
14220	Aportaciones a Partidos de Vigencia	176,961.51	3,424.19	180,385.70	180,385.70	0.00	28,479.82	28,457.82	28,479.82	28,457.82	153,927.88		
14221	Aportaciones a Partidos de Vigencia	176,961.51	3,424.19	180,385.70	180,385.70	0.00	28,479.82	28,457.82	28,479.82	28,457.82	153,927.88		
14222	Aportaciones a Partidos de Vigencia	176,961.51	3,424.19	180,385.70	180,385.70	0.00	28,479.82	28,457.82	28,479.82	28,457.82	153,927.88		
14223	Aportaciones a Partidos de Vigencia	176,961.51	3,424.19	180,385.70	180,385.70	0.00	28,479.82	28,457.82	28,479.82	28,457.82	153,927.88		
14224	Aportaciones a Partidos de Vigencia	176,961.51	3,424.19	180,385.70	180,385.70	0.00	28,479.82	28,457.82	28,479.82	28,457.82	153,927.88		
14225	Aportaciones a Partidos de Vigencia	176,961.51	3,424.19	180,385.70	180,385.70	0.00	28,479.82	28,457.82	28,479.82	28,457.82	153,927.88		
14226	Aportaciones a Partidos de Vigencia	176,961.51	3,424.19	180,385.70	180,385.70	0.00	28,479.82	28,457.82	28,479.82	28,457.82	153,927.88		
14227	Aportaciones a Partidos de Vigencia	176,961.51	3,424.19	180,385.70	180,385.70	0.00	28,479.82	28,457.82	28,479.82	28,457.82	153,927.88		
14228	Aportaciones a Partidos de Vigencia	176,961.51	3,424.19	180,385.70	180,385.70	0.00	28,479.82	28,457.82	28,479.82	28,457.82	153,927.88		
14229	Aportaciones a Partidos de Vigencia	176,961.51	3,424.19	180,385.70	180,385.70	0.00	28,479.82	28,457.82	28,479.82	28,457.82	153,927.88		
14230	Aportaciones a Partidos de Vigencia	176,961.51	3,424.19	180,385.70	180,385.70	0.00	28,479.82	28,457.82	28,479.82	28,457.82	153,927.88		
14231	Aportaciones a Partidos de Vigencia	176,961.51	3,424.19	180,385.70	180,385.70	0.00	28,479.82	28,457.82	28,479.82	28,457.82	153,927.88		
14232	Aportaciones a Partidos de Vigencia	176,961.51	3,424.19	180,385.70	180,385.70	0.00	28,479.82	28,457.82	28,479.82	28,457.82	153,927.88		
14233	Aportaciones a Partidos de Vigencia	176,961.51	3,424.19	180,385.70	180,385.70	0.00	28,479.82	28,457.82	28,479.82	28,457.82	153,927.88		
14234	Aportaciones a Partidos de Vigencia	176,961.51	3,424.19	180,385.70	180,385.70	0.00	28,479.82	28,457.82	28,479.82	28,457.82	153,927.88		
14235	Aportaciones a Partidos de Vigencia	176,961.51	3,424.19	180,385.70	180,385.70	0.00	28,479.82	28,457.82	28,479.82	28,457.82	153,927.88		
14236	Aportaciones a Partidos de Vigencia	176,961.51	3,424.19	180,385.70	180,385.70	0.00	28,479.82	28,457.82	28,479.82	28,457.82	153,927.88		
14237	Aportaciones a Partidos de Vigencia	176,961.51	3,424.19	180,385.70	180,385.70	0.00	28,479.82	28,457.82	28,479.82	28,457.82	153,927.88		
14238	Aportaciones a Partidos de Vigencia	176,961.51	3,424.19	180,385.70	180,385.70	0.00	28,479.82	28,457.82	28,479.82	28,457.82	153,927.88		
14239	Aportaciones a Partidos de Vigencia	176,961.51	3,424.19	180,385.70	180,385.70	0.00	28,479.82	28,457.82	28,479.82	28,457.82	153,927.88		
14240	Aportaciones a Partidos de Vigencia	176,961.51	3,424.19	180,385.70	180,385.70	0.00	28,479.82	28,457.82	28,479.82	28,457.82	153,927.88		
14241	Aportaciones a Partidos de Vigencia	176,961.51	3,424.19	180,385.70	180,385.70	0.00	28,479.82	28,457.82	28,479.82	28,457.82	153,927.88		
14242	Aportaciones a Partidos de Vigencia	176,961.51	3,424.19	180,385.70	180,385.70	0.00	28,479.82	28,457.82	28,479.82	28,457.82	153,927.88		
14243	Aportaciones a Partidos de Vigencia	176,961.51	3,424.19	180,385.70	180,385.70	0.00	28,479.82	28,457.82	28,479.82	28,457.82	153,927.88		
14244	Aportaciones a Partidos de Vigencia	176,961.51	3,424.19	180,385.70	180,385.70	0.00	28,479.82	28,457.82	28,479.82	28,457.82	153,927.88		
14245	Aportaciones a Partidos de Vigencia	176,961.51	3,424.19	180,385.70	180,385.70	0.00	28,479.82	28,457.82	28,479.82	28,457.82	153,927.88		
14246	Aportaciones a Partidos de Vigencia	176,961.51	3,424.19	180,385.70	180,385.70	0.00	28,479.82	28,457.82	28,479.82	28,457.82	153,927.88		
14247	Aportaciones a Partidos de Vigencia	176,961.51	3,424.19	180,385.70	180,385.70	0.00	28,479.82	28,457.82	28,479.82	28,457.82	153,927.88		
14248	Aportaciones a Partidos de Vigencia	176,961.51	3,424.19	180,385.70	180,385.70	0.00	28,479.82	28,457.82	28,479.82	28,457.82	153,927.88		
14249	Aportaciones a Partidos de Vigencia	176,961.51	3,424.19	180,385.70	180,385.70	0.00	28,479.82	28,457.82	28,479.82	28,457.82	153,927.88		
14250	Aportaciones a Partidos de Vigencia	176,961.51	3,424.19	180,385.70	180,385.70	0.00	28,479.82	28,457.82	28,479.82	28,457.82	153,927.88		
142													



GOBIERNO CONSTITUCIONAL DEL ESTADO DE CHIAPAS

Resumen Tipo de Gasto y Partida SISTEMA PRESUPUESTARIO 2023 (PESOS)

CIERRE DE SEPTIEMBRE

2.1.1.2.1.350 Comisión Estatal de Conciliación y Arbitraje Médico del Estado de Chiapas

TIPO GASTO / CREDITOS

/CONCEPTOS /PARTIDAS

DESCRIPCIÓN

Fecha: 30 de Septiembre de 2023

	Presupuesto Aprobado	Modificación Neta	Presupuesto Modificado	Presupuesto Utilizado	Presupuesto por Utilizar	Presupuesto por Minusvalía	Presupuesto Comprobado	Presupuesto Devengado	Presupuesto Ejercido	Presupuesto Pajado	Saldo por Ejercer
1 Gasto Corriente											
1000 Servicios Personales:											
1100 Remuneraciones al Personal de Carácter Permanente:											
1103 Salarios Base al Personal Permanente:	5,533,133.28	0.00	5,533,133.28	5,533,133.27	0.00	0.00	5,533,133.27	5,533,133.27	5,533,133.27	5,533,133.27	0.00
1104 Salarios al Personal de Confianza:	0.00	0.00	0.00	0.00	0.00	0.00	0.00	0.00	0.00	0.00	0.00
Total Institucional	5,533,133.28	0.00	5,533,133.28	5,533,133.27	0.00	0.00	5,533,133.27	5,533,133.27	5,533,133.27	5,533,133.27	0.00
Total Inversión	0.00	0.00	0.00	0.00	0.00	0.00	0.00	0.00	0.00	0.00	0.00
Total	5,533,133.28	0.00	5,533,133.28	5,533,133.27	0.00	0.00	5,533,133.27	5,533,133.27	5,533,133.27	5,533,133.27	0.00
1200 Remuneraciones Personales y Especiales:											
1203 Prima de Vacaciones, Dominical y Gratificación de Fin de Año:	4,272,979.94	18,010.69	4,290,990.63	4,290,990.62	0.00	0.00	4,290,990.62	4,290,990.62	4,290,990.62	4,290,990.62	0.00
1204 Salario al Personal de Confianza:	1,330,010.00	60,792.24	1,390,802.24	1,390,802.24	0.00	0.00	1,390,802.24	1,390,802.24	1,390,802.24	1,390,802.24	0.00
1205 Remuneraciones Personales y Especiales:	1,390,810.00	60,792.24	1,451,602.24	1,451,602.24	0.00	0.00	1,451,602.24	1,451,602.24	1,451,602.24	1,451,602.24	0.00
1206 Prima de Vacaciones, Dominical y Gratificación de Fin de Año:	3,210,974.81	43,068.86	3,254,043.67	3,254,043.67	0.00	0.00	3,254,043.67	3,254,043.67	3,254,043.67	3,254,043.67	0.00
1207 Prima de Vacaciones y Dominical:	202,049.18	16,820.24	218,869.42	218,869.42	0.00	0.00	218,869.42	218,869.42	218,869.42	218,869.42	0.00
1208 Prima de Vacaciones y Dominical:	41,774.89	1,874.34	43,649.23	43,649.23	0.00	0.00	43,649.23	43,649.23	43,649.23	43,649.23	0.00
1209 Gratificación de Fin de Año:	1,392,825.93	18,967.34	1,411,793.27	1,411,793.27	0.00	0.00	1,411,793.27	1,411,793.27	1,411,793.27	1,411,793.27	0.00
1210 Compensaciones:	1,691,412.27	27,161.28	1,718,573.55	1,718,573.55	0.00	0.00	1,718,573.55	1,718,573.55	1,718,573.55	1,718,573.55	0.00
1211 Compensaciones por Servicios Especiales:	1,492,444.27	27,161.28	1,519,605.55	1,519,605.55	0.00	0.00	1,519,605.55	1,519,605.55	1,519,605.55	1,519,605.55	0.00
1212 Seguridad Social:	213,968.00	11,233.63	225,201.63	225,201.63	0.00	0.00	225,201.63	225,201.63	225,201.63	225,201.63	0.00
1213 Aportaciones de Seguridad Social:	155,484.82	7,729.67	163,214.49	163,214.49	0.00	0.00	163,214.49	163,214.49	163,214.49	163,214.49	0.00
1214 Aportaciones al IMSS:	155,484.82	7,729.67	163,214.49	163,214.49	0.00	0.00	163,214.49	163,214.49	163,214.49	163,214.49	0.00
1215 Aportaciones a Fondos de Vivienda:	178,931.51	3,493.43	182,424.94	182,424.94	0.00	0.00	182,424.94	182,424.94	182,424.94	182,424.94	0.00
1216 Aportaciones al IM-CNAVAT:	13,956.69	2,969.76	16,926.45	16,926.45	0.00	0.00	16,926.45	16,926.45	16,926.45	16,926.45	0.00
1217 Otras Previsiones Sociales y Especiales:	14,524.00	19,860.00	34,384.00	34,384.00	0.00	0.00	34,384.00	34,384.00	34,384.00	34,384.00	0.00
1218 Otras Previsiones Sociales y Especiales:	14,524.00	19,860.00	34,384.00	34,384.00	0.00	0.00	34,384.00	34,384.00	34,384.00	34,384.00	0.00
1219 Previsión Social Multiple:	14,524.00	19,860.00	34,384.00	34,384.00	0.00	0.00	34,384.00	34,384.00	34,384.00	34,384.00	0.00
1220 Pago de Estimado a Servicios Especiales:	14,524.00	19,860.00	34,384.00	34,384.00	0.00	0.00	34,384.00	34,384.00	34,384.00	34,384.00	0.00
1221 Estimado:	14,524.00	19,860.00	34,384.00	34,384.00	0.00	0.00	34,384.00	34,384.00	34,384.00	34,384.00	0.00
1222 Estimado al Personal Operativo:	14,524.00	19,860.00	34,384.00	34,384.00	0.00	0.00	34,384.00	34,384.00	34,384.00	34,384.00	0.00
1223 Identivos al Personal:	14,524.00	19,860.00	34,384.00	34,384.00	0.00	0.00	34,384.00	34,384.00	34,384.00	34,384.00	0.00
2000 Materiales y Suministros:											
2100 Materiales de Administración, Emplé de Documentos y Archivos, Clavados:	230,614.39	154,413.81	385,028.20	385,028.20	0.00	0.00	385,028.20	385,028.20	385,028.20	385,028.20	0.00
2110 Materiales, Utiles y Equipos Menores de Oficina:	15,293.94	1,416,618.82	1,634,912.76	1,634,912.76	0.00	0.00	1,634,912.76	1,634,912.76	1,634,912.76	1,634,912.76	0.00
2111 Materiales y Utiles de Oficina:	9,349.96	6,298.44	15,648.40	15,648.40	0.00	0.00	15,648.40	15,648.40	15,648.40	15,648.40	0.00
2140 Materiales, Utiles y Equipos Menores de Tecnología de la Información y Comunicaciones:	99,964.36	4,298.44	104,262.80	104,262.80	0.00	0.00	104,262.80	104,262.80	104,262.80	104,262.80	0.00
2141 Materiales y Utiles Consumibles para el Procesamiento en Equipo y Redes Informáticas:	41,333.36	3,494.33	44,827.69	44,827.69	0.00	0.00	44,827.69	44,827.69	44,827.69	44,827.69	0.00
	41,333.36	3,494.33	44,827.69	44,827.69	0.00	0.00	44,827.69	44,827.69	44,827.69	44,827.69	0.00





GOBIERNO CONSTITUCIONAL DEL ESTADO DE CHIAPAS

SECRETARÍA DE HACIENDA

1 - No Etiquetado - Recursos Fiscales / Recursos del Ejercicio SISTEMA PRESUPUESTARIO 2023

CIERRE DE SEPTIEMBRE

EP-1-S

Página 1 de 1

2.1.1.2.1.350 Comisión Estatal de Conciliación y Arbitraje Médico del Estado de Chiapas

UR UNO FI RMI SRFPS GA PP Al PT MPIO GA CCGC GASID TO TR TF SITE

DESCRIPCIÓN

Presupuesto Aprobado

Modificación Neto

Presupuesto Modificado

Presupuesto Liberado

Presupuesto Pluriplificado

Presupuesto Comprometido

Presupuesto Devengado

Presupuesto Ejercido

Presupuesto Subejercido

Grande Total	679,814.00	0.00	679,814.00	679,814.00	679,814.00	0.00	402,895.62	437,973.00	537,973.00	546,973.54	436,973.54	242,348.29
TOTAL FUENTE DE FINANCIAMIENTO	679,814.00	0.00	679,814.00	679,814.00	679,814.00	0.00	402,895.62	437,973.00	537,973.00	546,973.54	436,973.54	242,348.29

TOTAL GLOBAL SUBYERENTE DE FINANCIAMIENTOS: Recursos del Ejercicio

INSTITUCIONALES

Programa de control de la Comisión Estatal de Conciliación y Arbitraje Médico del Estado de Chiapas, Servicios Generales.

01 001 1 2 2 1 C 138 01 A59 A001 005 A 00 3000	5,299.40	40,644	37,644.00	5,299.40	5,299.40	0.00	37,644.00	28,444.00	28,444.00	28,444.00	28,444.00	0.00
01 001 1 2 2 1 C 138 01 A59 A001 005 A 00 31101 1 1 1 5	31,101.11	1,154.84	32,255.95	31,101.11	31,101.11	0.00	32,255.95	25,101.11	25,101.11	25,101.11	25,101.11	0.00
01 001 1 2 2 1 C 138 01 A59 A001 005 A 00 21301 1 1 1 5	21,301.11	34,904	16,603.11	21,301.11	21,301.11	0.00	16,603.11	16,603.11	16,603.11	16,603.11	16,603.11	0.00
01 001 1 2 2 1 C 138 01 A59 A001 005 A 00 31401 1 1 1 5	31,401.11	46,812	15,411	31,401.11	31,401.11	0.00	15,411	15,411	15,411	15,411	15,411	0.00
01 001 1 2 2 1 C 138 01 A59 A001 005 A 00 32201 1 1 1 5	32,201.11	0.00	32,201.11	32,201.11	32,201.11	0.00	32,201.11	27,412	27,412	27,412	27,412	0.00
01 001 1 2 2 1 C 138 01 A59 A001 005 A 00 33802 1 1 1 5	33,802.11	78.00	33,802.11	33,802.11	33,802.11	0.00	33,802.11	29.00	29.00	29.00	29.00	0.00
01 001 1 2 2 1 C 138 01 A59 A001 005 A 00 37211 1 1 1 5	37,211.11	0.00	37,211.11	37,211.11	37,211.11	0.00	37,211.11	29,658.10	29,658.10	29,658.10	29,658.10	0.00
01 001 1 2 2 1 C 138 01 A59 A001 009 A 00 3000	25,014.84	0.00	25,014.84	25,014.84	25,014.84	0.00	25,014.84	25,014.84	25,014.84	25,014.84	25,014.84	0.00
01 001 1 2 2 1 C 138 01 A59 A001 009 A 00 32201 1 1 1 5	32,201.11	0.00	32,201.11	32,201.11	32,201.11	0.00	32,201.11	28,486.10	28,486.10	28,486.10	28,486.10	0.00
01 001 1 2 2 1 C 138 01 A59 A001 101 A 00 2000	20,000.00	15,281.18	5,718.82	20,000.00	20,000.00	0.00	5,718.82	20,000.00	20,000.00	20,000.00	20,000.00	0.00
01 001 1 2 2 1 C 138 01 A59 A001 101 A 00 21401 1 1 1 5	21,401.11	15,150.16	6,250.95	21,401.11	21,401.11	0.00	6,250.95	21,401.11	21,401.11	21,401.11	21,401.11	0.00
01 001 1 2 2 1 C 138 01 A59 A001 101 A 00 22301 1 1 1 5	22,301.11	4,796.41	17,504.70	22,301.11	22,301.11	0.00	17,504.70	17,504.70	17,504.70	17,504.70	17,504.70	0.00
01 001 1 2 2 1 C 138 01 A59 A001 101 A 00 22901 1 1 1 5	22,901.11	2,856.89	20,044.22	22,901.11	22,901.11	0.00	20,044.22	20,044.22	20,044.22	20,044.22	20,044.22	0.00
01 001 1 2 2 1 C 138 01 A59 A001 101 A 00 3000	30,000.00	31,727.66	2,272.34	30,000.00	30,000.00	0.00	2,272.34	30,000.00	30,000.00	30,000.00	30,000.00	0.00
01 001 1 2 2 1 C 138 01 A59 A001 101 A 00 32201 1 1 1 5	32,201.11	27,643.71	4,557.40	32,201.11	32,201.11	0.00	4,557.40	32,201.11	32,201.11	32,201.11	32,201.11	0.00
01 001 1 2 2 1 C 138 01 A59 A001 101 A 00 33111 1 1 1 5	33,111.11	6,566.04	26,545.07	33,111.11	33,111.11	0.00	26,545.07	33,111.11	33,111.11	33,111.11	33,111.11	0.00
01 001 1 2 2 1 C 138 01 A59 A001 101 A 00 35100 1 1 1 5	35,100.00	44,949.04	9,849.04	35,100.00	35,100.00	0.00	9,849.04	35,100.00	35,100.00	35,100.00	35,100.00	0.00
01 001 1 2 2 1 C 138 01 A59 A001 101 A 00 35601 1 1 1 5	35,601.11	3,015.40	32,585.71	35,601.11	35,601.11	0.00	32,585.71	35,601.11	35,601.11	35,601.11	35,601.11	0.00
01 001 1 2 2 1 C 138 01 A59 A001 101 A 00 35901 1 1 1 5	35,901.11	4,590.00	31,311.11	35,901.11	35,901.11	0.00	31,311.11	35,901.11	35,901.11	35,901.11	35,901.11	0.00
01 001 1 2 2 1 C 138 01 A59 A001 101 A 00 36501 1 1 1 5	36,501.11	1,653.88	34,847.23	36,501.11	36,501.11	0.00	34,847.23	36,501.11	36,501.11	36,501.11	36,501.11	0.00
01 001 1 2 2 1 C 138 01 A59 A001 101 A 00 37111 1 1 1 5	37,111.11	16,543.41	20,567.70	37,111.11	37,111.11	0.00	20,567.70	37,111.11	37,111.11	37,111.11	37,111.11	0.00
01 001 1 2 2 1 C 138 01 A59 A001 101 A 00 37211 1 1 1 5	37,211.11	7,506.02	29,705.09	37,211.11	37,211.11	0.00	29,705.09	37,211.11	37,211.11	37,211.11	37,211.11	0.00
01 001 1 2 2 1 C 138 01 A59 A001 101 A 00 37511 1 1 1 5	37,511.11	26,068.93	11,442.18	37,511.11	37,511.11	0.00	11,442.18	37,511.11	37,511.11	37,511.11	37,511.11	0.00

2

4

**ESTADO DEL EJERCICIO DEL PRESUPUESTO
CIERRE A SEPTIEMBRE DE 2023**
Comisión Estatal de Conciliación y Arbitraje Médico del Estado de Chiapas

(Pesos)

Página 1 de 1
Fecha de Impresión: 18/10/2023 11:57:57 a.m

CAPÍTULOS / CONCEPTOS	PRESUPUESTO AUTORIZADO										Variación	
	PRESUPUESTO DE EGRESOS APROBADO	AMPLIACIONES	REDUCCIONES	MODIFICADO	COMPROMETIDO	DEVENGADO	EJERCIDO	PAGADO	Nominal			
									Modificado Comprometido	Modificado Devengado		
SERVICIOS PERSONALES.	3,722,510.04	698,631.03	256,618.10	4,164,522.97	3,694,329.18	3,677,454.70	3,493,281.67	3,493,178.20	470,193.79	487,068.27		
Remuneraciones al Personal de Carácter Permanente.	2,868,739.53	92,784.78	0.00	2,961,524.31	2,790,622.11	2,780,647.63	2,597,495.83	2,597,495.83	170,902.20	180,876.66		
Remuneraciones Adicionales y Especiales.	1,192,538.25	52,344.18	0.00	1,244,882.43	1,255,128.27	1,255,128.27	1,142,603.17	1,142,603.17	-10,245.84	-10,245.84		
Seguridad Social.	1,080,317.67	18,420.86	0.00	1,098,738.53	1,105,751.35	1,095,776.87	1,049,625.17	1,049,625.17	-7,012.82	2,961.66		
Otras Prestaciones Sociales y Económicas.	235,743.61	7,034.74	0.00	242,778.35	52,697.99	52,697.99	52,697.99	52,697.99	190,080.36	190,080.36		
Pago de Estímulos a Servidores Públicos.	251,640.00	14,985.00	0.00	266,625.00	266,544.50	268,544.50	250,769.50	250,769.50	-1,919.50	-1,919.50		
Materiales y Suministros.	108,500.00	0.00	0.00	108,500.00	108,500.00	108,500.00	101,800.00	101,800.00	6,700.00	0.00		
Materiales de Administración, Emisión de Documentos y Artículos Oficiales.	166,908.66	176,642.21	82,734.98	260,815.89	198,798.56	191,898.56	191,898.56	191,795.09	62,017.33	68,917.33		
Alimentos y Utensilios.	136,223.92	115,791.57	66,573.55	185,441.94	150,166.05	143,268.05	143,268.05	143,164.58	35,273.89	42,173.89		
Productos Químicos, Farmacéuticos y de Laboratorio.	8,043.94	28,511.60	2,768.86	33,786.66	23,880.19	23,880.19	23,880.19	23,880.19	9,906.49	9,906.49		
Vestuario, Blancos, Prendas de Protección y Artículos Deportivos.	4,692.15	8,185.26	2,742.07	10,135.34	8,500.02	8,500.02	8,500.02	8,500.02	1,635.32	1,635.32		
Herramientas, Refacciones y Accesorios Menores.	13,654.87	19,500.00	8,503.61	24,651.26	9,500.05	9,500.05	9,500.05	9,500.05	15,151.21	15,151.21		
SERVICIOS GENERALES.	4,293.78	4,653.78	2,146.89	6,800.67	6,750.25	6,750.25	6,750.25	6,750.25	50.42	50.42		
Servicios Básicos.	686,861.85	429,204.04	173,883.12	942,182.77	704,908.51	704,908.51	703,887.28	703,887.28	237,274.26	237,274.26		
Servicios de Arrendamiento.	66,138.98	18,084.18	19,485.50	64,737.66	52,443.53	52,443.53	52,443.53	52,443.53	12,294.13	12,294.13		
Servicios Profesionales, Científicos, Técnicos y Otros Servicios.	171,114.30	43,717.61	79,871.71	134,960.20	107,368.80	107,368.80	106,472.57	106,472.57	27,591.40	27,591.40		
Servicios Financieros, Bancarios y Comerciales.	146,764.53	47,248.44	23,730.07	170,282.90	156,217.53	156,217.53	156,092.53	156,092.53	14,065.37	14,065.37		
Servicios de Instalación, Reparación, Mantenimiento y Conservación.	0.00	6,000.00	0.00	6,000.00	0.00	0.00	0.00	0.00	6,000.00	6,000.00		
Servicios de Comunicación Social y Publicidad.	94,813.03	84,946.09	37,397.42	142,161.70	76,370.16	76,370.16	76,370.16	76,370.16	65,791.54	65,791.54		
Servicios de Traslado y Viajes.	0.00	37,139.00	0.00	37,139.00	21,344.00	21,344.00	21,344.00	21,344.00	15,795.00	15,795.00		
Otros Servicios Generales.	151,087.65	190,450.51	13,398.42	328,139.74	279,564.21	279,564.21	279,564.21	279,564.21	48,575.53	48,575.53		
TOTAL	57,143.36	1,618.21	0.00	58,761.57	11,600.28	11,600.28	11,600.28	11,600.28	47,161.29	47,161.29		

Dr. Afonso Coutiño Niño
Comisionado Estatal